



**Konsolidovaná výroční zpráva a konsolidovaná
účetní závěrka mateřské společnosti
Česká lékárnická, a.s.**

za rok 2015

(01.01.2015 – 31.12.2015)

podle českých účetních předpisů

Obsah

1. Historie konsolidačního celku
2. Podnikatelské prostředí
 - 2.1 Politická situace
3. Vývoj činnosti mateřské společnosti v roce 2015
4. Hospodářské výsledky
 - 4.1 Stručná informace o hospodářských výsledcích společností v rámci skupiny
5. Vývoj činností jednotlivých společností v konsolidačním celku
6. Předpokládaný vývoj roku 2016 a následné události po datu konsolidované účetní závěrky
7. Konsolidovaná účetní závěrka za rok 2015
 - 7.1 konsolidovaná rozvaha
 - 7.2 konsolidovaný výkaz zisků a ztráty
 - 7.3 konsolidovaná příloha včetně výkazu o změnách vlastního kapitálu
8. Zpráva auditora ke konsolidované účetní závěrce za rok 2015

1. Historie konsolidačního celku

Konsolidační celek, kterého se týká tato účetní závěrka, tvoří mateřská společnost Česká lékárnická, a.s., 10 dceřiných společností, 7 vnuček a 1 přidružený podnik. Tento konsolidační celek má název „Skupina Česká lékárnická“ a je vymezen v konsolidované příloze.

Mateřská společnost Česká lékárnická, a.s. byla založena v srpnu 1995 výměnou akcií PHARMOS, a.s. v držení individuálních lékárníků – fyzických osob za akcie České lékárnické, a. s. Společnost PHARMOS, a.s. tak získala dva dominantní akcionáře – Českou lékárnickou, a.s. se sídlem v Praze, ČR a Phoenix International Beteiligungs GmbH se sídlem v Mannheimu, SRN.

Původním zájmem zakladatelů společnosti Česká lékárnická, a.s. byla snaha o koncentraci drobných individuálních akcionářů společnosti PHARMOS, a.s. a umožnění kvalitativně vyšší úrovně prosazení akcionářských práv v rámci společnosti PHARMOS, a.s., postupně však zahájila tato společnost i vlastní distribuční činnost do lékáren.

Od zahájení vlastního prodeje léčiv a ostatního zdravotního materiálu do lékáren v roce 1996 vykazovala společnost výrazný růst tržeb za dodané zboží a docházelo tak k upevnění pozice na trhu prodeje léčiv do lékáren. Společnost Česká lékárnická, a.s. odkoupila v roce 1999 vybraná aktiva společnosti TAMDA, a.s., čímž získala skupina firem kolem České lékárnické, a.s. významné postavení na trhu prodeje zboží do lékáren v ČR.

V roce 2002 došlo k realizaci navýšení základního kapitálu dceřiné společnosti PHARMOS, a.s. o 37,7 mil. Kč, přičemž Česká lékárnická, a.s. byla jediným upisovatelem tohoto zvýšení základního kapitálu a získala majoritní postavení (71,6 %-ní podíl na základním kapitálu). Navýšení základního kapitálu ve společnosti PHARMOS, a.s. bylo realizováno formou nepeněžitěho vkladu, přičemž předmětem tohoto vkladu byla část podniku Česká lékárnická, a.s. související s distribucí, tj. veškerá aktiva a pasiva společnosti související s distribucí léčiv, zdravotnického materiálu, dentálního materiálu a ostatního sortimentu.

Distribučními společnostmi v rámci skupiny firem kolem České lékárnické, a.s. (tj. společnosti PHARMOS, a.s., Pražská lékárnická s.r.o., Jihlavská lékárnická s.r.o., Plzeňská lékárnická s.r.o., PHARMACY - distribuce léčiv s.r.o. a GALMED a.s.) získává od roku 2002 významný podíl českého trhu dodávek léčiv a léčivých přípravků do veřejných a nemocničních lékáren a na základě geografického rozmístění jednotlivých skladů je schopna zásobovat lékárny na celém území České republiky.

V roce 2004 koupila Česká lékárnická, a.s. akcie společnosti THERÁPON 98, a.s. a stala se rozhodujícím akcionářem v této společnosti. Česká lékárnická, a.s. tak vlastní ve společnosti THERÁPON 98, a.s. 80% akciový podíl na základním kapitálu.

V roce 2006 se stala společnost Česká lékárnická, a.s. spoluzakladatelem společnosti LEKTRANS s.r.o. a podílí se i na dopravě léčiv do jednotlivých lékáren.

Dále v roce 2006 rozšířila společnost Česká lékárnická, a.s. svou působnost i mimo hranice našeho státu a to konkrétně na území Slovenské republiky. Spolu se společností TOP PHARMEX a.s. zakládá společnost PHARMOS, a.s. se sídlem v Topolčanech. V roce 2007 společnost přesídlila do Nitry.

V roce 2007 společnost Česká lékárnická, a.s. navýšila základní kapitál o 4 500 tis. Kč. Jednalo se o peněžitý vklad do společnosti formou úpisu nových akcií.

V roce 2008 se stala společnost Česká lékárnická, a.s. spoluzakladatelem společnosti Moje lékárna, a.s. a podílí se na prodeji léčiv a služeb do jednotlivých lékáren. V roce 2009 byl změněn název společnosti na Sanovia, a.s.

V roce 2010 se stala společnost Česká lékárnická, a.s. vlastníkem 51% nově založené společnosti Lektrans Bohemia s.r.o. a THERÁPON REAL s.r.o. (80%).

V roce 2011 založila společnost Česká lékárnická, a.s. společnost SoftPharm s.r.o., která zajišťuje pro distribuční společnosti skupiny Česká lékárnická softwarovou podporu informačních systémů.

V listopadu 2012 se společnost Pražská lékárnická s.r.o. stala 100% vlastníkem firmy Pharmedol spol. s r.o.

Od prosince 2012 začala společnost Pražská lékárnická s.r.o. provozovat výdejnu léčiv v Lochovicích.

V únoru 2012 na mimořádné Valné hromadě společnosti bylo schváleno rozšíření podnikatelské strategie skupiny České lékárnické o možnost zahájit obchodní aktivity v oblasti provozování lékáren. Posilování pozice majetkových lékárenských řetězců bylo důvodem změny v přístupu a orientaci strategie společnosti.

Provozování vlastních lékáren bylo ve skupině Česká lékárenská zahájeno v roce 2012 v rámci aktivit dceřiné společnosti Sanovia, a.s. pod značkou Moje lékárna.

V roce 2013 bylo v rámci vlastní majetkové sítě provozováno společností Sanovia, a.s. sedm lékáren.

Společnost Česká lékárnická, a.s. prodala v průběhu roku 2013 podíly ve společnostech Plzeňská lékárnická s.r.o. a Jihlavská lékárnická s.r.o. dceřiné společnosti PHARMOS, a.s. Kupní cena byla stanovena dle znaleckého posudku.

V roce 2014 společnost Sanovia, a.s. provozovala 10 lékáren a odkoupila 100% majetkový podíl v dalších 3 lékárnách, které rozšířily konsolidační celek. Jedná se o Lékárnu V Poštovní, s. r. o., Lékárnu Slunce, s. r. o. a Lékárnu U zlaté koruny s. r. o.

Rovněž společnost Pražská lékárnická s.r.o. začala v roce 2014 provozovat další, v pořadí třetí, lékárnu.

V roce 2015 společnost Česká lékárnická, a.s. rozšířila své aktivity o činnost účetních poradců, vedení účetnictví, vedení daňové evidence, a to pro společnosti ve skupině. Vzniklo středisko sdílených služeb, které má 6 zaměstnanců.

Společnost Sanovia, a.s. prodala v roce 2015 stoprocentní obchodní podíl v Lékárně U zlaté koruny s.r.o. a nakoupila 50% obchodní podíl ve společnosti Lékárna Stodůlky s.r.o.

Na základním kapitálu mateřské společnosti se podílejí výhradně akcionáři – fyzické osoby, jejichž akciový podíl nepřesahuje 10% základního kapitálu.

2. Podnikatelské prostředí

V průběhu roku 2015 probíhaly další cenové revize jednotlivých ATC skupin a snižování úhrad zdravotními pojišťovnami. V důsledku těchto restrikcí pokračovala výrazná eroze cen léčiv na českém trhu. Meziroční propad trhu s léčivy již ve srovnání let 2012 a 2013 představoval propad realizované obchodní marže, a to o více než 800 mil Kč. Ve srovnání roku 2013 a 2014 pak došlo dalšímu propadu finančního objemu trhu a realizované marže o dalších cca 150 mil Kč. Přesto v roce 2015 došlo k mírnému oživení a celkovému nárůstu finančního objemu trhu v ČR v důsledku zvýšené preskripce léčiv související se zrušením regulačních poplatků. Dlouhodobý pokles cen léčiv na trhu v ČR, který trvá již od roku 2012, se stal důvodem pro rozvoj obchodní spolupráce se zahraničím v rámci „parallel trade“ a vývozu položek s cenovým rozdílem na jednotlivých trzích. Objem těchto obchodů byl odhadován Státním ústavem pro kontrolu léčiv na více než 600 mil. Kč měsíčně. I přes legislativní změny, které měly za cíl oddělit velkoobchodní činnost od činnosti maloobchodní se objem vývozu léčiv nijak dramaticky nesnížil.

Proto změnili chování výrobci, kteří limitovali dodávky určitých produktů velkoobchodům nebo měnili distribuční kanály tak, aby nad tokem zboží měli lepší kontrolu. Někteří výrobci a dodavatelé léčiv připravili nebo již zavedli řízený tok zboží přes exkluzivní dodavatele nebo vlastní distribuční činnosti formou „direct to pharmacy“. Zároveň začali uplatňovat při prodeji do velkoobchodů obchodní přírůžku, protože jako držitelé distribučního povolení se mohou podílet na společné distribuční přírůžce. Dostupnost produktů se začíná stávat marketingovou výhodou. Výrazně, a to až v řádech miliard Kč ročně, se zmenšuje trh pro klasickou činnost velkoobchodu a zároveň dochází ke snižování obchodní marže realizované velkoobchodem i lékárnou.

Rok 2015 byl rovněž ovlivněn marketingovými aktivitami vertikálních majetkových řetězců. Především aktivity finanční skupiny Penta prostřednictvím řetězce Dr. Max vytvářejí silné konkurenční prostředí, kterému mohou individuálně provozované lékárny jen těžko dlouhodobě odolávat. Maloobchodní řetězec Dr. Max získal po dalších akvizicích realizovaných v roce 2015 více než 30% podíl na finančním trhu veřejných lékáren a je dnes největším subjektem na maloobchodním trhu. Právě z těchto důvodů se sesterská distribuční společnost

ViaPharma s.r.o. rozhodla ukončit své aktivity v dalších oblastech maloobchodního trhu. Na konci roku 2015 odprodala část závodu představující nezávislou část trhu veřejných lékáren a virtuální síť, se snahou soustředit se výhradně na spolupráci se „svým“ řetězcem Dr.Max a nemocničními lékárnami.

Právě tohoto rozhodnutí využila společnost PHARMOS, a.s., která od společnosti ViaPharma s.r.o. v roce 2015 tuto část závodu odkoupila a posílila tím vlastní postavení na trhu veřejných lékáren.

Nezaostává ani majetkový vertikální řetězec společnosti PHOENIX lékárenský velkoobchod, a.s. a síť lékáren Benu. Především koncentrace DTP kanálů a logistických služeb do společnosti PHOENIX lékárenský velkoobchod, a.s. vytváří v dostupnosti zboží pro tuto společnost konkurenční výhodu.

Intenzivní i extenzivní rozvoj těchto řetězců v posledním období vede k urychlení nejen oligopolizace maloobchodního a velkoobchodního trhu, ale začíná již existenčně ohrožovat ostatní účastníky trhu. Rozvoj řetězců a přesun tržeb v důsledku marketingových aktivit do řetězcových lékáren vede k významnému nárůstu tlaku na ekonomiku, především individuálně provozovaných lékáren, jejichž počet meziročně již několik let klesá.

Vývoj trhu v roce 2016 bude ovlivněn především státními zásahy v oblasti cenové regulace léčiv, regulace úhrad, vypořádání dopadů eroze cen a ztráty příjmů z nedostatečné kompenzace regulačních poplatků. Trh může být významně ovlivněn především realizací úhradových aukcí, centrálními výběrovými řízeními pro přímo řízené nemocnice MZ ČR a následnými revizemi cen. V roce 2016 očekáváme další mírný nárůst finančního objemu trhu s léčivy řádově o 1,5 - 2%. Výrazněji se však bude projevoval růst trhu především v nemocničních lékárnách v důsledku vstupu nových inovativních molekul a především biosimilárních produktů, které umožní rozšířit počet léčených pacientů. Proto i nadále bude věnována pozornost růstu tržeb do lékáren nemocničních zařízení a rozvoji projektu Moje lékárna, jejíž lékárny tvoří významný podíl na tržbách. Zvýšená pozornost bude věnována regionům jižních a západních Čech a oblastí Vysočina, kde tržní podíl společnosti PHARMOS, a.s. je pod 20%.

2.1. Politická situace

Hlavním cílem Vlády ČR je dlouhodobá stabilizace výdajů státního rozpočtu a zlepšení dostupnosti zdravotní péče zrušením regulačních poplatků zavedených předcházející pravicovou vládou. Důsledkem přijatých úsporných opatření docházelo k postupným krokům v oblasti cenové regulace výdajů na léčiva. Zároveň byly posíleny příjmy zdravotních pojišťoven zvýšenou platbou zdravotního pojištění za státní pojištěnce, což vedlo ke zlepšení platební schopnosti zdravotních pojišťoven.

S růstem ekonomiky rostly odvody státu, které dosáhly v absolutních i relativních číslech historicky nejvyšší hodnoty. To jsou hlavní důvody stability financování systému veřejného zdravotního pojištění.

Cenové restriktce však začaly ovlivňovat objem tržeb za distribuované léky. Při stagnaci objemu distribuovaných položek došlo v letech 2012-2014 k propadu finančního objemu tržeb a ke snížení objemu realizované marže, a to v meziroční porovnání 2012-2013 o více než 800 mil Kč a porovnání 2013-2014 o dalších 150 mil Kč. I přes mírný nárůst tržeb realizovaných v lékárnách v roce 2015, nedosahuje objem realizované marže hodnoty roku 2012 a 2013.

V průběhu roku 2015 Gremium majitelů lékáren a Česká lékárnická komora iniciovaly řadu jednání se zástupci MZd ČR a zdravotních pojišťoven s cílem zastavit propad v realizované marži lékáren a zajistit kompenzaci alespoň 50% meziročního propadu marže prostřednictvím změn cenového předpisu nebo změnou úhradové vyhlášky, která by již pracovala s výkonem lékárníka spojeným s dispenzační nebo konzultační činností ve veřejné, případně nemocniční lékárně. Prozatím se však nepodařilo při jednáních prosadit ani navýšení distribučního rozpětí zohledňující dlouhodobý pokles finančního trhu s léčivy ani oddělení části příjmů lékáren, tak aby nebyly závislé na vývoji finančního trhu.

Snižování cen léčiv v ČR vede ve svém důsledku ke zvyšování jejich nedostupnosti. Cenové rozdíly ve srovnání s ostatními zeměmi EU jsou důvodem pro vývoz léčiv z ČR a snahou výrobců a dodavatelů kontrolovat a fídit toky zboží až na úroveň konečných odběratelů. V roce 2015 jsme zaznamenali další rozšíření kontrolovaných kanálů tzv. DTP (direct to pharmacy) a snižování trhu, na kterém se podílí farmaceutické velkoobchody. V roce 2015 bylo výrobců do DTP zařazeno již více než 300 produktů a v první polovině roku 2016 dalších cca 70

produktů. DTP kanály však nejsou pro výrobce jen cestou k zajištění dostupnosti léčiv na trhu v ČR, ale především jsou ochranou jeho tržního podílu a cestou jak kompenzovat své ztráty způsobené cenovými restrikcemi, protože jako distributor si může čerpat část marže ze společné obchodní přírážky.

Státní správa prostřednictvím Státního ústavu pro kontrolu léčiv rovněž přijala opatření, která směřovala k důsledné kontrole vyvážených případně dovážených produktů ze zahraničí. Změnou formátu a rozsahu hlášení o spotřebě léčiv dle novely DIS-13 Státní ústav pro kontrolu léčiv zpřesnil čísla o celkovém finančním objemu trhu a spotřebě léčiv v ČR. Státní ústav pro kontrolu léčiv začal rovněž zveřejňovat informace o vývozu mimo ČR na svých webových stránkách. Další opatření ke snížení reexportu se objevují i v připravované Novele Zákona o léčivech. Novela je pro budoucnost lékáren důležitá i pro skutečnost, že poprvé upravuje právo lékárny nakoupit léčiva, a to pod finanční sankcí.

3. Vývoj činnosti mateřské společnosti v roce 2015

Hlavní činností společnosti Česká lékárnická, a.s. bylo v roce 2015 poskytování služeb, především v oblasti zprostředkování obchodu a účetních služeb pro své dceřiné společnosti a dále pak správa svých vlastních finančních investic a pronájem nemovitého majetku.

Společnost Česká lékárnická, a.s. nevykonávala v roce 2015 vlastní velkoobchodní činnost. Tyto aktivity jsou prováděny prostřednictvím dceřiných distribučních společností.

Hospodářský výsledek mateřské společnosti Česká lékárnická, a.s. před zdaněním za rok 2015 činil 13 028 tis. Kč v nekonsolidovaném vyjádření.

Celkový objem vlastního kapitálu společnosti k 31.12.2015 byl vykázan v nekonsolidovaném vyjádření ve výši 652 234 tis. Kč, což představuje hodnotu 34 510,- Kč připadající na každou akcii o nominální hodnotě 5 tis. Kč.

4. Hospodářské výsledky

4.1. Stručná informace o hospodářských výsledcích společností v rámci skupiny

Tržby z prodeje zboží v součtu za konsolidační celek činily v nekonsolidovaném vyjádření v roce 2015 14 727 411 tis. Kč. Po vyloučení vztahů realizovaných v konsolidační skupině dostaneme částku 12 663 778 tis. Kč, ve skupině byly tedy v průběhu roku 2015 realizovány tržby z prodeje zboží ve výši 2 063 633 tis. Kč.

Provozní hospodářský výsledek se meziročně zvýšil o 27 300 tis. Kč (tj. o 43,04%) a byl vykázan ve výši 90 731 tis. Kč.

Celkový konsolidovaný výsledek hospodaření činí zisk celkem 42 811 tis. Kč, z čehož 12 934 tis. Kč tvoří výsledek hospodaření připadající menšinovým vlastníkům a 29 877 tis. Kč většinový hospodářský výsledek. V roce 2014 činil celkový konsolidovaný hospodářský výsledek 12 892 tis. Kč, z toho 1 270 tis. Kč hospodářský výsledek menšinový a 11 622 tis. Kč výsledek hospodaření připadající většinovým vlastníkům.

Hospodářské výsledky společností splňujících kritéria povinného auditu v rámci skupiny společností kolem České lékárnické, a.s. byly řádně auditovány nezávislými auditory s výrokem „bez výhrad“. Společnosti nepodléhající auditu, které nebyly auditovány jsou: Pharmedol spol. s r.o., Lékárna Slunce, s.r.o., Lékárna Stodůlky s.r.o., Lékárna V Poštovní, s.r.o., Plzeňská lékárnická s.r.o. a THERAPON REAL s.r.o. a byla auditována společnost Lektrans Bohemia s.r.o., která nepodléhá auditu. Tyto společnosti byly také zahrnuty do konsolidace skupiny Česká lékárnická za rok 2015.

Více informací o konsolidovaných údajích je uvedeno v bodě 10.

Stručná rekapitulace - rok 2015 (společnosti konsolidační skupiny Česká lékárnická) – nekonsolidované údaje v tis. Kč

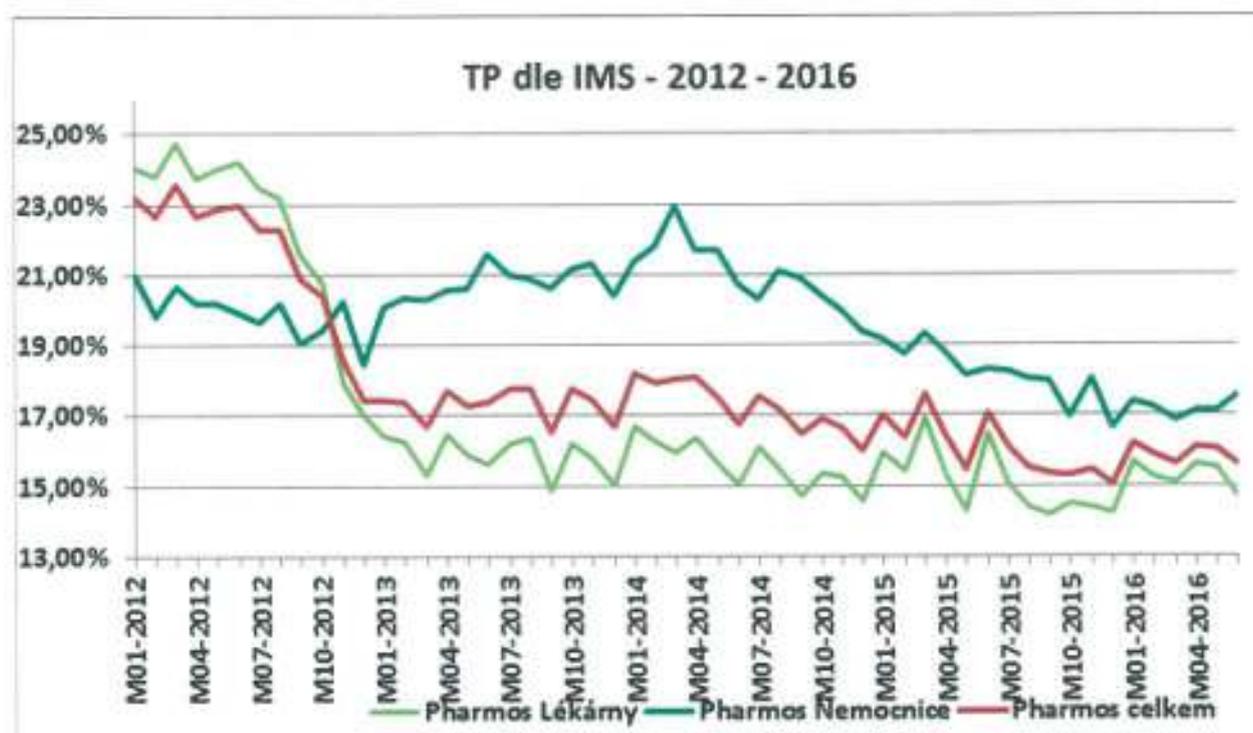
Položka (v tis. Kč)	PHARMOS, a.s.	Pražská lékárnická s.r.o.	Jihlavská lékárnická s.r.o.	Píseňská lékárnická s.r.o.	PHARMACY PHARMOS, a.s. *) -distribuce léčiv s.r.o. (Slovensko)	GALMED a.s.	Lekta s.r.o.	THERAPON 99, a.s.	
Tržby za prodané zboží	10 551 053	678 353	538 762	0	650 877	1 988 541	40 218	8 488	0
Obchodní marže	298 641	23 706	50	0	21 332	102 869	14 269	1 954	0
Tržby za služby (výkony)	76 732	536	4 001	0	1 219	15 809	45 322	57 029	97 044
Výkonová spotřeba	171 453	13 257	462	5	11 716	63 575	50 061	23 056	25 510
Provozní hospodářský výsledek	30 958	2 478	3 019	23	4 940	22 074	2 301	809	10 188
Výsledek z finančních operací	-6 370	-129	-329	-20	-36	-16 646	-96	-590	138
Výsledek před zdaněním	24 588	2 349	2 690	3	4 904	5 427	2 205	219	10 306
Zisk po zdanění	13 649	1 846	2 592	3	4 080	4 754	1 748		8 370
Ztráta po zdanění								-153	
Aktiva celkem	3 458 652	212 870	75 542	280	201 520	850 219	37 296	35 198	136 252
Oběžná aktiva	3 235 532	212 032	75 542	280	201 414	815 398	29 129	9 856	44 829
Vlastní kapitál	594 090	20 002	13 391	277	35 119	26 107	23 692	5 128	119 957
Základní kapitál	342 800	4 800	2 500	3 200	1 100	9 105	12 000	232	26 769
Cizí zdroje	2 844 910	192 856	62 241	3	166 399	824 116	13 801	26 572	13 239
Majetkové podíly									
Česká lékárnická, a.s.	71,9%	50,0%			51,0%	50,0%	100,0%	19,7%	80,0 %
PHARMOS, a.s.			100%	100%				17,7%	
Předmět činnosti	distribuce léčiv	distribuce léčiv	distribuce léčiv	distribuce léčiv	distribuce léčiv	distribuce léčiv	výroba	distribuce HW/SW	počítačová zdravot. péče

Položka (v tis. Kč)	Česká lékárnická, a.s.	Sanovia, a.s.	Lektrans Bohemia s.r.o.	THERAPON REAL s.r.o.	SoftPharm s.r.o.	Pharmedol spol. s r.o.	LEKTRANS s.r.o.	Lékárna V Poštovní, s.r.o.	Lékárna Studýlky s.r.o.	Lékárna Slunce, s.r.o.
Tržby za prodané zboží	0	170 475	0	0	0	17 197	0	19 181	25 007	41 498
Obchodní marže	0	37 566	0	0	0	3 514	0	4 131	5 735	6 554
Tržby za služby (výkony)	9 037	53 389	42 485	5 831	4 976	1	46 597	440	128	532
Výkonová spotřeba	1 421	54 815	16 863	1 270	774	1 510	16 616	989	1 256	1 928
Provozní hospodářský výsledek	-2 502	5 862	1 793	3 318	434	-1 241	1 639	49	1 838	1 797
Výnosy z dlouhodobého fin. majetku	16 166	1 623	0	0	0	0	0	0	0	0
Výsledek z finančních operací	15 530	1 364	-377	-937	-8	-148	-767	-100	-84	-157
Výsledek před zdaněním	13 028	7 226	1 416	2 381	426	-1389	872	-51	1 754	1 640
Zisk po zdanění	12 555	6 052	1 147	1 929	352		764		1 417	1 293
Ztráta po zdanění						-1 389		-53		
Aktiva celkem	698 433	101 487	22 328	37 318	1 290	3 068	26 183	16 857	5 540	19 739
Oběžná aktiva	53 244	48 178	3 970	807	1 290	2 299	5 833	5 945	5 419	7 333
Vlastní kapitál	652 234	12 870	1 956	8 722	706	-7 575	5 774	581	2 415	1 608
Základní kapitál	94 500	12 500	200	2 000	200	100	400	200	200	300
Cizí zdroje	46 199	88 401	19 764	28 567	584	10 251	19 911	16 276	3 119	18 124
Majetkové podíly										
Česká lékárnická, a.s.	x	100,0 %	51,0 %	80,0 %	51,0 %	50,0 %	52,0%	100,0%	50,0 %	100,0%
PHARMOS, a.s.										
Předmět činnosti	Správa fin.investic	obchod a služby	doprava	realitní činnost	údržba SW	provozová ní lékárny	doprava	provozová ní lékárny	provozová ní lékárny	provozová ní lékárny

Celkový objem konsolidovaného většinového vlastního kapitálu skupiny České lékárnické dosáhl k 31.12.2015 hodnoty 611 897 tis. Kč.

*Pro přepočítání výkazů společnosti PHARMOS, a.s. Slovensko z EUR do CZK byly použity následující kurzy: Výkaz zisků a ztrát a výsledek hospodaření běžného období uvedený v Rozvaze byly přepočítány průměrným kurzem vyhlášeným ČNB pro rok 2015 (27,283 Kč/EUR). Na ostatní položky rozvahy byl použit stavový kurz ČNB k 31.12.2015 (27,025 Kč/EUR). Kurzový rozdíl vzniklý z těchto přepočtů byl účtován do pasiv - řádek "oceňovací rozdíly z přecenění majetku a závazků".

Vývoj tržních podílů distribuční skupiny (PHARMOS, a.s., Pražská lékárnická s.r.o., PHARMACY – distribuce léčiv s.r.o., Plzeňská lékárnická s.r.o., Jihlavská lékárnická s.r.o.) v porovnání s celkovým trhem léčiv v ČR



5. Vývoj činností jednotlivých společností v konsolidačním celku

PHARMOS, a.s.

Nejvýznamnější finanční investicí společnosti Česká lékárnická, a.s. (z hlediska objemu) je společnost **PHARMOS, a.s.** Společnost PHARMOS, a.s. byla založena v roce 1991 českými lékárníky. Základní myšlenkou bylo vytvoření vlastní lékárnické distribuce, která bude vytvářet profesní a ekonomické zázemí pro nezávislé lékárníky. V roce 1992 vstoupil kapitálově do společnosti PHARMOS, a.s. německý partner Stumpf AG s 50%-ním podílem na základním kapitálu (Stumpf AG se stal později součástí koncernu Phoenix). V roce 1995 založili původní akcionáři PHARMOS, a.s. společnost Česká lékárnická, a.s., do které byly převedeny jejich akcie společnosti PHARMOS, a.s. V roce 2010 společnost Česká lékárnická, a.s. odkoupila část akcií vlastněných drobnými akcionáři a její podíl vzrostl z 71,6% na 71,7%. Další významný akcionář je Phoenix International Beteiligungs GmbH s 28%.

PHARMOS, a.s. je významným poskytovatelem logisticko-skladovacích služeb pro obchodní partnery – dodavatele a výrobce léčiv. Patří mezi nejvýznamnější distribuční společnosti na trhu léčiv a na českém trhu má cca 20 %-ní podíl. Kromě distribuce léčiv je rovněž významným distributorem v oblasti zdravotnického materiálu a pomůcek.

Společnost PHARMOS, a.s. realizovala v roce 2015 celkové tržby za prodané zboží v objemu 10 551 053 tis. Kč. Druhou nejvýznamnější skupinu tržeb představují tržby za realizované služby dosahující částky 76 732 tis. Kč. Jedná se především o inkasované odměny za vedení konsignačních skladů, odměny za zprostředkování prodeje zboží a marketingové služby. Rozhodující část realizovaných tržeb za prodané zboží představovaly dodávky léčiv, zdravotnického materiálu a dalšího doplňkového sortimentu do veřejných a nemocničních lékáren a zdravotnických prodejen. Realizovaná obchodní marže za období roku 2015 činila 298 641 tis. Kč, tj.

v relativním vyjádření cca 2,83 % obchodní marže. Provozní hospodářský výsledek dosáhl výše 30 958 tis. Kč. Celkový hospodářský výsledek po zdanění činí 13 649 tis. Kč.

V prosinci 2012 byl ukončen provoz skladů v Jihlavě a Českých Budějovicích a zahájena distribuční činnost v regionu jižních Čech a Vysočiny ze skladu v Táboře. Od tohoto kroku očekáváme zlepšení efektivity distribuce, zlepšení kvality služby i zvýšení dostupnosti zboží v této oblasti. V průběhu 4. čtvrtletí 2012 společnost rovněž převzala tržby realizované společností Plzeňská lékárnická s.r.o. a Jihlavská lékárnická s.r.o. V roce 2013 pak odkoupila i podíly těchto společností od mateřské společnosti Česká lékárnická, a.s. se záměrem provést fúzi s rozhodným dnem 1.1.2013. Kupní cena byla stanovena na základě znaleckého posudku. Představenstvo společnosti předložilo valné hromadě projekt fúze, který ale nebyl realizován, proto přistoupila společnost PHARMOS, a.s. ke korekci ocenění pohledávek u společnosti Plzeňská lékárnická s.r.o. a obě společnosti dále samostatně fungují. V případě Jihlavské lékárnické s.r.o. i s původním předmětem podnikání tzn. distribucí léčiv. Obchodní činnost je však směřována především na obchodování mimo trh ČR, převzatý částečně od společnosti GALMED a.s. Plzeňská lékárnická s.r.o. již nevykonává distribuční činnost a její jedinou činností je vymáhání pohledávek z původní obchodní činnosti.

V prosinci 2015 byl předložen dozorčí radě finanční plán, který reaguje na očekávané mírné oživení trhu finančního trhu s léčivými, především v důsledku zvýšení preskripce. Očekáváme však zároveň další rozšiřování distribuce prostřednictvím kontrolovaných logistických kanálů, při kterých jsou dodávána léčiva do lékáren a nemocnic přímo výrobci. I přes plánovaný nárůst mzdových nákladů související především s růstem inflace a s dlouhodobou restrikcí nákladů v této oblasti, je pro rok 2016 plánován meziroční nárůst zisku.

Vlastní kapitál společnosti vzrostl o 14 883 tis. Kč a jeho celková výše dosáhla objemu 594 090 tis. Kč.

Vybrané ekonomické ukazatele společnosti PHARMOS, a.s. (v tis. Kč)

	2013	2014	2015
Tržby za zboží	10 915 443	10 628 508	10 551 053
Marže	322 977	295 757	298 641
Tržby za služby	73 930	73 735	76 732
Spotřeba materiálu a energie	15 618	12 759	13 640
Služby	171 996	154 828	157 813
Přidaná hodnota	209 293	201 905	203 920
Osobní náklady	131 923	123 880	125 042
HV před zdaněním	5 119	7 667	24 588
Aktiva celkem	4 043 229	3 626 460	3 458 652
Stálá aktiva	219 380	208 163	217 559
Oběžná aktiva	3 801 422	3 412 550	3 235 532
Zásoby	1 287 720	1 198 590	1 130 842
Pohledávky	2 496 379	2 190 757	2 020 506
Finanční majetek	17 323	23 203	84 184
Vlastní kapitál	576 038	579 207	594 090
Základní kapitál	342 800	342 800	342 800
Cizí zdroje	3 430 923	3 002 990	2 844 910

Upozorňujeme uživatele, že v souvislosti s vykazáním jiného výsledku hospodaření došlo v roce 2013 k úpravě výkazů rozvahy a výsledovky za účelem srovnatelnosti.

Distribuční SRO

Samostatnou, nicméně neméně významnou, kapitolou v oblasti distribuce jsou **distribuční společnosti (Pražská lékárnická s.r.o., Jihlavská lékárnická s.r.o. a PHARMACY-distribuce léčiv s.r.o.)**, která distribuují léčiva do veřejných lékáren na regionálním principu. V rámci uskupení firem kolem České lékárnické je tak rozvíjena myšlenka regionální distribuce založené na spolupráci České lékárnické a regionálních lékárníků. Česká lékárnická, a.s. se na těchto regionálních s.r.o. podílí minimálně 50 %-ním obchodním podílem a společnost PHARMOS, a.s. zajišťuje těmto společnostem logisticko-marketingové zázemí a podporu. V těchto společnostech je prosazován princip Společník s.r.o. – vlastník lékárny – regionální lékárník.

Tyto společnosti se úspěšně prosazovaly na regionálních trzích a využívaly výhod v oblasti podpory logistiky, marketingu a ostatních správních činností ve vazbě na společnost PHARMOS, a.s., čímž je vytvářena další hodnota pro lékárníka. Distribuční společnosti dlouhodobě přispívají k pozitivnímu vývoji distribuce skupiny jako celku.

Distribuční s.r.o. realizovaly v roce 2015 na tržbách za dodané zboží zákazníkům celkový objem 1 867 792 tis. Kč. Z pohledu celkové tvorby zisku a tím přínosu jak pro Českou lékárnickou, a.s. tak i pro regionální lékárníky-společnický je nejzajímavější PHARMACY-distribuce léčiv s.r.o. a Pražská lékárnická s.r.o.

Společnost Pražská lékárnická s.r.o. koupila dne 16.11.2012 dceřinou společností Pharmedol spol. s.r.o., která provozuje svou lékárnou.

Skлады regionálních distribučních společností Pražské lékárnické s.r.o. a PHARMACY- distribuce léčiv s.r.o. pracují jako virtuální tzn. vlastní logistická služba je poskytována společností PHARMOS, a.s. na základě smluvních vztahů ze skladových prostor PHARMOS, a.s. V současné době je tedy skladová činnost těchto distribučních regionálních společností virtualizovaná a logistické činnosti jsou prováděny pouze zaměstnanci společnosti PHARMOS, a.s.

Vybrané ekonomické ukazatele společnosti Jihlavská lékárnická s.r.o. (v tis. Kč)

	2013	2014	2015
Tržby za zboží	28	335 573	538 762
Marže	-3	960	50
Tržby za služby	0	0	4 001
Spotřeba materiálu a energie	0	1	0
Služby	333	279	462
Přidaná hodnota	-336	680	3 589
Osobní náklady	87	267	572
HV před zdaněním	-730	229	2 690
Aktiva celkem	10 409	59 668	75 542
Stálá aktiva	0	0	0
Oběžná aktiva	10 409	59 668	75 542
Zásoby	0	13 279	9 421
Pohledávky	426	44 533	42 625
Finanční majetek	9 983	1 856	23 496
Vlastní kapitál	10 387	10 729	13 301
Základní kapitál	2 500	2 500	2 500
Cizí zdroje	22	48 917	62 241

Významné navýšení tržeb společnosti je způsobeno převzetím části distribučních aktivit zaměřených na zahraniční trh od společnosti GALMED a.s. v průběhu roku 2014.

Vybrané ekonomické ukazatele společnosti Plzeňská lékárnická s.r.o. (v tis. Kč)

	2013	2014	2015
Tržby za zboží	-22	0	0
Marže	-22	0	0
Tržby za služby	0	0	0
Spotřeba materiálu a energie	0	0	0
Služby	184	56	5
Přidaná hodnota	-206	-56	-5
Osobní náklady	16	56	60
HV před zdaněním	943	-3 515	3
Aktiva celkem	5 532	822	280
Stálá aktiva	0	0	0
Oběžná aktiva	5 532	822	280
Zásoby	0	0	0
Pohledávky	5 486	801	0

Finanční majetek	46	21	280
Vlastní kapitál	-27 583	-30 814	277
Základní kapitál	3 200	3 200	3 200
Cizí zdroje	33 115	31 600	3

Vybrané ekonomické ukazatele společnosti Pražská lékárnická s.r.o. (v tis. Kč)

	2013	2014	2015
Tržby za zboží	628 119	605 703	678 353
Marže	19 848	19 029	23 706
Tržby za služby	701	873	536
Spotřeba materiálu a energie	358	460	501
Služby	11 255	11 365	12 756
Přidaná hodnota	8 936	8 077	10 985
Osobní náklady	4 565	4 300	5 816
HV před zdaněním	3 230	2 591	2 349
Aktiva celkem	130 516	182 743	212 870
Stálá aktiva	443	269	457
Oběžná aktiva	128 799	181 336	212 032
Zásoby	1 547	1 998	3 249
Pohledávky	126 550	178 594	208 121
Finanční majetek	702	744	662
Vlastní kapitál	19 058	18 156	20 002
Základní kapitál	4 800	4 800	4 800
Cizí zdroje	111 367	164 564	192 856

Vybrané ekonomické ukazatele společnosti PHARMACY – distribuce léčiv s.r.o. (v tis. Kč)

	2013	2014	2015
Tržby za zboží	766 915	720 702	650 677
Marže	22 566	20 568	21 332
Tržby za služby	774	1 275	1 219
Spotřeba materiálu a energie	325	314	353
Služby	9 508	12 438	11 363
Přidaná hodnota	13 507	9 091	10 835
Osobní náklady	3 989	3 609	3 493
HV před zdaněním	6 187	2 167	4 904
Aktiva celkem	139 877	163 639	201 520
Stálá aktiva	223	180	106
Oběžná aktiva	139 654	163 459	201 414
Zásoby	0	0	0
Pohledávky	135 107	156 177	197 330
Finanční majetek	4 547	7 282	4 084
Vlastní kapitál	36 297	32 639	35 119
Základní kapitál	1 100	1 100	1 100
Cizí zdroje	103 580	131 000	166 399

PHARMOS, a.s. se sídlem Nitra, Slovensko

Společnost PHARMOS, a.s. byla 18.1.2006 zapsána do Obchodního registru Okresního soudu v Nitře pod IČO: 35974559. V březnu 2006 pak získala povolení k distribuci léčiv na území Slovenské republiky ze skladových prostor v Topoľčanech, kde bylo na adrese Odbojárov 340/29 i sídlo společnosti. Druhým akcionářem je společnost TopPharmex, spol s r.o., IČO 31441131, která vykonávala do té doby velkodistribuční činnost jako

lokální distributor v oblasti středozápadního Slovenska. Majetkově se na společnosti podílí Česká lékárnická, a.s. 50,0%, a.s. a TopPharmex, s.r.o. 50,0 % podílu na základním kapitálu.

Pro zajištění vysoce kvalitních distribučních služeb byl zakoupen 25.5.2006 zakladateli skladový areál v Nitře, Levická 11, kam se rovněž přesunulo sídlo společnosti, se skladovací plochou cca 2 200m² a po rekonstrukci a vybavení skladovou a manipulační technikou byl zahájen v březnu 2007 provoz. Vzhledem k rozloze skladu a k očekávaným tržbám do lékáren je část skladu cca 1000 paletových míst připravena pro nabídku pre-wholesalingových služeb výrobcům a dodavatelům.

Cílem společnosti je vybudovat distribuci s celostátním pokrytím, proto byl v průběhu 1Q roku 2009 připraven a otevřen nový sklad v Ružomberoku. Vlastní distribuční službu pro lékárny pak sklad zahájil v březnu 2009.

V průběhu roku 2010 byla zahájena výstavba nové haly v logistickém centru v Nitře. Investory této výstavby byly společnosti Top Pharmex, s.r.o. a Česká lékárnická, a.s. v poměru investic 50%-50%. Nová hala slouží po kolaudaci a vizitaci ŠÚKLu pro skladování zboží dodavatelům, kterým PHARMOS, a.s. zajišťuje logistické služby. V současné době jsou tyto prostory využívány pro skladování a logistické služby výrobní firmě GSK.

V průběhu roku 2011 zahájil provoz sklad v Košicích, který zajišťuje distribuci do lékáren na východě Slovenska. Tímto krokem byl dokončen rozvoj v oblasti počtu logistických center.

V průběhu roku 2012 se dále rozvíjel skladový areál v Nitře, a to především rozvojem skladové technologie i výstavbou nové administrativní budovy. Ta byla dokončena v roce 2013, investicemi do skladových technologií byla rozšířena rovněž skladovací plocha o cca 400 m² ve skladu v Nitře. Skladové prostory se rozšířily i v Ružomberoku, prostory se využívají pro skladování zboží třetím osobám. Společnost tak reaguje na nárůst tržeb, který souvisí především s uzavřením kupní smlouvy se společnostmi, které provozují síť Dr. Max. Společnost se tak stala jedním ze dvou obchodních partnerů, dodavatelů této sítě a zároveň exklusivním dodavatelem produktů privátní značky sítě Dr.Max. Na konci roku 2014 byla se společností Mirakl, která zastupuje lékárny provozované pod obchodní značkou Dr. Max podepsána kupní smlouva, která společnosti zajišťuje obchodní spolupráci i pro rok 2015. Protože se síť Dr.Max extenzivně rozvíjí, očekáváme i další nárůst tržeb za dodané zboží.

Podobně jako v ČR, rozhodlo se vedení společnosti změnit skladový systém Algis a účetní systém Helios Green a nahradit tyto SW řešením s jedinou datovou základnou. Ve výběrovém řízení vyhrála společnost Kaso se systémem Baris. Implementace proběhla v srpnu 2015 a s odstupem času je možné ji hodnotit jako úspěšnou.

Wybrané ekonomické ukazatele společnosti PHARMOS, a.s. se sídlem v Nitře

	2013(v tis. Kč)	2014(v tis. Kč)	2015(v tis. Kč)
Tržby za zboží	2 052 701	2 064 760	1 986 541
Marže	126 596	100 604	102 669
Tržby za služby	7 475	15 623	15 909
Spotřeba materiálu a energie	6 706	7 925	6 534
Služby	66 303	65 480	57 041
Přidaná hodnota	61 062	42 822	55 002
Osobní náklady	38 466	41 471	44 489
HV před zdaněním	451	-4 764	5 427
Aktiva celkem	826 905	968 885	850 219
Stálá aktiva	5 966	5 207	23 513
Oběžná aktiva	812 474	952 419	815 398
Zásoby	222 194	220 872	184 013
Pohledávky	588 203	729 753	630 891
Finanční majetek	2 077	1 795	494
Vlastní kapitál	26 510	16 374	26 107
Základní kapitál	9 105	9 105	9 105
Cizí zdroje	799 168	952 429	824 116

**Výsledky společnosti PHARMOS, a.s. se sídlem v Nitře jsou přepočteny průměrným ročním kurzem ČNB 27,283 k 31.12. 2015 a rozvaha je přepočtena podle kurzu ČNB 27,025 31.12.2015.*

THERÁPON 98, a.s.

Zdravotnické zařízení THERÁPON 98, a.s. je společnost provozující nestátní zdravotnické zařízení – Polikliniku v Kopřivnici. Společnost je poskytovatelem komplexních zdravotnických služeb formou vlastních výkonů v oblasti chirurgie, plastické chirurgie, gynekologie, urologie, neurologie, praktického lékařství, radiodiagnostiky, rehabilitace a fyzioterapie, alergologie, imunologie, kožní ambulance, diabetologie, kardiologie a jiných interních oborů, domácí péče, dopravní záchranné služby.

V rámci multifunkční budovy polikliniky společnost pronajímá pro soukromé ambulantní lékaře – specialisty. Společnost vybudovala moderně zařízené oddělení následné lůžkové péče s 46 lůžky. Pracoviště jsou pravidelně doplňována v souladu s moderními trendy rozvoje medicíny.

Snahou společnosti THERÁPON 98, a.s. je rozvíjet celkovou úroveň poskytované zdravotní péče tak, aby takto poskytovaná péče odpovídala požadavkům obyvatel daného regionu a byla přínosem pro jeho další rozvoj.

Vybrané ekonomické ukazatele společnosti THERÁPON 98, a.s. (v tis. Kč)

	2013	2014	2015
Tržby za zboží	0	0	0
Marže	0	0	0
Tržby za služby	89 761	92 927	97 044
Spotřeba materiálu a energie	12 635	12 440	12 772
Služby	13 241	13 110	12 738
Přidaná hodnota	63 885	67 377	71 534
Osobní náklady	48 766	49 487	52 966
HV před zdaněním	7 469	10 361	10 306
Aktiva celkem	130 575	140 688	136 252
Stálá aktiva	76 619	80 759	91 320
Oběžná aktiva	53 440	59 486	44 829
Zásoby	346	307	370
Pohledávky	39 229	35 791	33 701
Finanční majetek	13 865	23 388	10 758
Vlastní kapitál	116 923	125 003	119 957
Základní kapitál	26 769	26 769	26 769
Cizí zdroje	12 203	13 468	13 239

THERÁPON REAL, s.r.o.

Stabilizaci a rozvoj aktivit společnosti THERÁPON 98, a.s. měl podpořit i projekt výstavby nové budovy, která sousedí a je propojena se stávajícím objektem. V nové budově se zřídily ordinace lékařů a zázemí pro rehabilitaci, především vodoléčbu. Prostory budou využívány i komerčně pro veřejnost, protože součástí je i wellness centrum s bazénem, vířivkami a saunami.

Pro výstavbu a následný pronájem prostor byla založena samostatná společnost THERÁPON REAL, s.r.o., která je 100% vlastněna společností THERÁPON 98, a.s.

Vybrané ekonomické ukazatele společnosti THERÁPON REAL s.r.o. (v tis. Kč)

	2013	2014	2015
Tržby za zboží	0	0	0
Marže	0	0	0
Tržby za služby	6 005	5 915	5 831
Spotřeba materiálu a energie	725	618	623

Služby	342	452	647
Přidaná hodnota	4 938	4 845	4 561
Osobní náklady	58	102	106
HV před zdaněním	2 047	2 402	2 381
Aktiva celkem	38 058	36 946	37 318
Stálá aktiva	37 089	36 404	36 386
Oběžná aktiva	919	493	807
Zásoby	0	0	0
Pohledávky	192	164	183
Finanční majetek	727	329	624
Vlastní kapitál	4 839	6 793	8 722
Základní kapitál	2 000	2 000	2 000
Cizí zdroje	33 189	30 118	28 567

GALMED a.s.

Společnost GALMED a.s. začala aktivně pracovat v roce 2003. Je plně v majetku společnosti Česká lékárnická, a.s. GALMED a.s. se zaměřuje na smluvní výrobu léčiv (především volně prodejných přípravků), dále léčebnou kosmetiku, potravinových doplňků (vitamíny, minerály, posilující látky, sirupy..) a zdravotnických prostředků.

Cílem společnosti GALMED a.s. je vytvořit široké portfolio léčiv, potravinových doplňků a zdravotnických prostředků v sortimentu, který patří mezi běžné, každodenně prodávané a tedy i používané přípravky.



Samostatnou a specifickou činností společnosti GALMED a.s. je výroba, kde je GALMED a.s. držitelem výrobního povolení (GMP) na výrobní činnost v rozsahu zásahu do sekundárního obalu léčivého přípravku, běžně nazývaného přebalovna. Zde se provádějí podle požadavku zákazníka úpravy na vnějším obalu – doplnění či výměna sekundárního obalu, přibalové informace apod.

Výrobní společnost GALMED a.s. je i v této době rozvíjející se společností s významným potenciálem pro budoucí generování zisků a benefitů pro lékárníky-akcionáře České lékárnické, a.s. Každoročně dochází k významnému navyšování objemu realizovaných tržeb a objemu prodaných kusů produktů a významnou měrou se rozšiřuje portfolio produktů, které je distribuováno pod hlavičkou GALMED, a.s. V tuto chvíli je výrobní a marketingově podporované portfolio tvořeno cca 150 položkami. Výrobce GALMED, a.s. se stává významnou značkou jak na českém distribučním trhu, tak i u zákazníků – pacientů. Další připravované projekty v oblasti produktů a jednotlivých produktových řad umožní tento trend dále rozvíjet a do budoucna zrychlovat. Jedním z těchto projektů je i výroba produktů privátní značky pro lékárny projektu *Moje lékárna*. Jde o 35 produktů s logem „z Mojí lékárny“. V roce 2014 zavedl do svého výrobního portfolia novou přírodní řadu *Herbofit*, která obsahuje 8 produktů.

Společnost zároveň zajišťuje pro distribuční skupinu registraci a přebalování přípravků ze souběžného dovozu. V červenci 2014 převzala část aktivit spojených s vývozem léků do zahraničí společnost *Jihlavská lékárnická s.r.o.*

V roce 2015 společnost GALMED a.s. rozšířila svoje produktové portfolio o další vlastní LP – *Gallax*, *Acygal*, které byly pro společnost vyvinuty odborným týmem na Farmaceutické fakultě UK. Ve spolupráci se sesterskou společností *Sanovia, a.s.* byla rozšířena řada privátní značky o další zajímavé produkty.

Vybrané ekonomické ukazatele společnosti GALMED a.s. (v tis. Kč)

	2013	2014	2015
Tržby za zboží	359 179	310 367	40 218
Marže	570	197	14 269
Tržby za prodej výrobků a služeb	65 682	115 045	45 719
Spotřeba materiálu a energie	50 085	88 977	36 614
Služby	9 992	14 518	13 447
Přidaná hodnota	6 175	11 747	9 530
Osobní náklady	4 827	5 476	6 113
HV před zdaněním	734	5 494	2 205
Aktiva celkem	102 005	40 595	37 296
Stálá aktiva	4 679	5 990	7 522
Oběžná aktiva	96 445	33 898	29 129
Zásoby	47 920	15 694	16 611
Pohledávky	37 206	14 317	9 062
Finanční majetek	11 319	3 887	3 456
Vlastní kapitál	20 072	24 444	23 692
Základní kapitál	12 000	12 000	12 000
Cizí zdroje	81 806	16 148	13 601

Lekis s.r.o.

Lekis s.r.o. je společnost poskytující komplexní služby sektoru lékárenství. Zajišťuje dodávky informačních technologií a s nimi spojené položení kabelů, dodávky hardwaru, školení, servisu a veškerého spotřebního materiálu. Zajišťuje projekty a montáž komunikačních (počítačových a telefonních) rozvodů.

Společnost se v současné době orientuje především na instalaci zcela nové verze programu Lekis pro Windows. Mezi nejdůležitější činnosti patří instalace, školení a kvalitní servis programu u zákazníků. Díky této filozofii se program Lekis pro Windows stal během 5 let nejinstalovanějším a nejrychleji se vyvíjejícím systémem v českých lékárnách. V roce 2014 došlo k převodu posledních uživatelů Lekisu pro DOS na Lekis pro Windows a tento SW používalo více než 700 lékáren a výdejen. Od roku 2011 společnost dále rozšiřuje funkcionality programu a dále pak poskytuje lékárnám možnost kompletního vybavení lékárny výpočetní technikou formou pronájmu. V roce 2013 provedla společnost SW úpravy, které lékárnám umožnily lepší orientaci v marketingových akcích při vlastním výdeji, dispenzační činnosti, ale i objednávání produktů u dodavatele. Zároveň s tím vzniká zcela bezkonkurenční manažerský nástroj pro řízení řetězců lékáren a následně pak další nástroje pro efektivní využití možností, které lékárnám poskytuje sdružení „Moje lékárna“.

Společnost rovněž zabezpečuje pro distributory komunikační software pro elektronické objednávání zboží z lékáren na území celé ČR i možnost stahování dodacích listů elektronicky.

Majetkově se na společnosti podílí Česká lékárnická, a.s. 19,7% a PHARMOS, a.s. 17,7 % podílu na základním kapitálu. Majoritním akcionářem ve společnosti Lekis s.r.o. je společnost HB systém s 55%.

Vybrané ekonomické ukazatele společnosti Lekis s.r.o. (v tis. Kč)

	2013	2014	2015
Tržby za zboží	9 698	8 896	8 469
Marže	2 174	2 065	1 954
Tržby za služby	58 001	60 368	52 773
Spotřeba materiálu a energie	9 508	10 297	8 219
Služby	15 767	16 545	14 837
Přidaná hodnota	34 900	35 591	35 927
Osobní náklady	30 249	30 822	31 273
HV před zdaněním	410	568	219
Aktiva celkem	33 218	34 658	35 198

Stálá aktiva	14 761	16 951	18 617
Oběžná aktiva	9 193	8 974	9 656
Zásoby	3 891	3 892	4 047
Pohledávky	4 972	5 021	5 364
Finanční majetek	330	61	245
Vlastní kapitál	5 039	5 457	5 128
Základní kapitál	232	232	232
Cizí zdroje	23 840	25 107	26 572

LEKTRANS s.r.o. a Lektrans Bohemia s.r.o.

V září 2006 byla založena společnost LEKTRANS s.r.o. Společníky jsou Česká lékárnická, a.s. /52% podíl/ a 4 fyzické osoby /celkem 48% podíl/. Cílem bylo převzetí přepravy zboží do lékáren a zdravotnických prodejen na provozu v Ostravě a v Brně (později přibyl i Prostějov a Hradec Králové) a zabezpečit poskytování kvalitnějších služeb ve srovnání s externími přepravci. Došlo rovněž ke sjednocení vozového parku, po provedeném výběrovém řízení byly pořízeny vozidla značky FORD TRANSIT a vozidla značky FORD CONNECT. Převzetí přepravy od externích přepravců proběhlo plynule a poskytované služby společnosti LEKTRANS s.r.o. jsou hodnocené pozitivně nejen vedením provozu PHARMOS, a.s., ale zejména lékárníky.

V 2010 byla po vzoru LEKTRANS s.r.o. založena společnost Lektrans Bohemia s.r.o., společníky jsou Česká lékárnická, a.s. /51% podíl/ a 3 fyzické osoby /celkem 49% podíl/. Cílem bylo převzetí přepravy zboží do lékáren a zdravotnických prodejen na provozech v regionu Čech. V současné době je tento projekt realizován na provozech v Plzni, Brandýsku a Českých Budějovicích. V průběhu roku 2012 pak byla společností Lektrans Bohemia s.r.o. převzata doprava od privátních autodopraců v oblasti českých provozů kompletně.

Společnost LEKTRANS s.r.o. se v minulém období rozhodla v souvislosti s nárůstem cen pohonných hmot pro pořízení vlastních neveřejných čerpacích stanic motorové nafty. Předpokládaný plán návratu investice na pořízení těchto stanic se podařilo splnit.

Společnosti se rozhodly rozšířit své aktivity o oblast podnikání v nákladní automobilové dopravě nad 3,5 tuny za účelem zajištění meziskladové dopravy pro sesterskou společnost PHARMOS, a.s. Tento plán se podařilo splnit a oblast podnikání byla v roce 2015 rozšířena. Nově vzniklá přeprava je plně vyhovující, funkční a vytváří zisk.

Vybrané ekonomické ukazatele společnosti LEKTRANS s.r.o. (v tis. Kč)

	2013	2014	2015
Tržby za zboží	5	74	0
Marže	4	70	0
Tržby za služby	50 525	48 067	46 597
Spotřeba materiálu a energie	13 094	12 450	10 842
Služby	7 692	6 103	5 774
Přidaná hodnota	29 743	29 584	29 981
Osobní náklady	21 421	20 867	21 254
HV před zdaněním	817	2 125	872
Aktiva celkem	15 825	21 443	26 183
Stálá aktiva	10 196	14 714	20 113
Oběžná aktiva	5 564	6 545	5 833
Zásoby	647	901	838
Pohledávky	4 838	5 621	4 929
Finanční majetek	79	23	66
Vlastní kapitál	4 342	5 598	5 774
Základní kapitál	400	400	400
Cizí zdroje	11 465	15 843	19 911

Vybrané ekonomické ukazatele společnosti Lektrans Bohemia s.r.o. (v tis. Kč)

	2013	2014	2015
Tržby za zboží	1	0	0
Marže	0	0	0
Tržby za služby	42 570	41 980	42 485
Spotřeba materiálu a energie	12 340	12 347	11 350
Služby	5 637	4 731	5 513
Přidaná hodnota	24 593	24 902	25 622
Osobní náklady	18 705	18 754	20 088
HV před zdaněním	244	995	1 416
Aktiva celkem	9 367	9 292	22 328
Stálá aktiva	5 967	5 838	14 287
Oběžná aktiva	3 298	3 362	3 970
Zásoby	377	378	315
Pohledávky	2 898	2 949	3 598
Finanční majetek	23	35	57
Vlastní kapitál	501	1 189	1 956
Základní kapitál	200	200	200
Cizí zdroje	8 848	7 082	19 764

Sanovia, a.s.

V prosinci 2008 byla založena společnost Moje lékárna, a.s., společníkem je Česká lékárnická, a.s. (100% podíl). Moje lékárna je společný projekt sdružení nezávislých lékárníků, kteří se vědomí si své zodpovědnosti vůči Vám pacientům a zákazníkům, snaží zkvalitnit své služby. Tento projekt je však především portálem s prezentací informací o nemocech, o produktech samoléčby, o zařízeních se zdravotnickou problematikou a o lékárnách zařazených do tohoto projektu. Tyto lékárny jsou snadno rozpoznatelné i navenek společným označením logem mojelekarna.cz. Lékařny projektu jsou pravidelně proškoleny v oblasti poradenství se speciálním zaměřením na geriatrické pacienty za odborné garance České gerontologické a geriatrické společnosti. Tato forma edukace je pro lékárníky nezbytná a cílem tohoto projektu je zdokonalení komunikace se seniory, kteří tvoří téměř dvě třetiny všech zákazníků lékárny. Zároveň je to skupina pacientů s nejvyšší frekvencí užívání hned několika druhů léčiv na předpis i bez předpisu, z čehož plynou nemalé problémy na úrovni nežádoucích účinků, lékových interakcí atd. Tento vzdělávací cyklus byl na konci roku 2009 zakončen získáním certifikátu. V této fázi je do projektu zapojeno více než 370 lékáren, jejich počet průběžně narůstá. Dne 27.5.2009 byla společnost Moje lékárna, a.s., přejmenována na Sanovia, a.s.

V únoru 2012 na mimořádné valné hromadě byla akcionáři odsouhlasena změna podnikatelské strategie, která spočívá v možnosti rozvoje aktivit v oblasti farmaceutického obchodu, a to provozování lékáren. Touto aktivitou byla pověřena společnost Sanovia, a.s., která doposud pouze organizovala marketingové aktivity virtuálního sdružení „Moje lékárna“. Již v průběhu roku 2012 začala společnost provozovat lékárny. Cílem je udržet maloobchodní trh pod kontrolou lékárníků, protože doposud akvizicemi lékáren posilovaly pouze majetkové řetězce.

Společnost Sanovia, a.s. se sídlem Ostrava-Radvanice, Těšínská 1349/296, PSČ: 716 00, IČ: 28570481, DIČ: CZ28570481, realizovala v roce 2013 projekt přeměny na základě kterého došlo k fúzi sloučením společností Sanovia, a.s. (jakožto společnosti nástupnické) a společnosti LÉKÁRNA U NÁDRAŽÍ PŘEROV, s.r.o., se sídlem Přerov-Přerov I-Město, Husova č.p. 2846, PSČ 750 02, IČ: 26821681(jakožto společnosti zanikající). Rozhodný den fúze byl stanoven na 1. ledna 2013. K nabytí účinnosti fúze došlo zápisem do obchodního rejstříku dne 15. ledna 2014, podle §3 odst.3 a §17 odst.3 zákona o účetnictví měla Sanovia, a.s. účetní období 24 měsíců: od 1.1.2013 do 31.12.2014.

V roce 2015 pokračovaly semináře a workshopy vedené špičkovými lektory zaměřené především na podporu prodeje, category management a merchandising, což jsou oblasti, ve kterých nezávislé lékárny stále mají co dohánět. Velký důraz byl kladen na rozvoj projektu e-learningového vzdělávání, který pravděpodobně v budoucnu do značné míry nahradí klasické semináře. Tým merchandiserů se v lékárnách zaměřuje na aktivity směřující ke zlepšení služeb zákazníkům lékáren v oblasti volného prodeje, který v lékárnách nabývá na důležitosti.

Významnou marketingovou aktivitou je již od roku 2014 vydávání osvědčených a úspěšných letáků Moje lékárna určených pro veřejnost a distribuovaných do domovních schránek po téměř celém území České republiky a magazínu Moje lékárna určenému k rozdávání zákazníkům přímo v lékárnách.

Ruku v ruce s televizní mediální podporou a prací merchandiserů v lékárnách stále probíhá zlepšování označení lékáren markanty s logem Moje lékárna a Moje lékárna+, a to jak vně, tak uvnitř, především s důrazem na dosažení jednotného vizuálního stylu a ztotožnění s logem Moje lékárna v podvědomí zákazníků.

V roce 2015 provozovala společnost svým jménem 11 lékáren (provozoven):

Lékárna SMRK	Vaňkova 225, Nové Město pod Smrkem
Lékárna NISA	České mládeže 456, Liberec
Lékárna U MUZEA	Masarykova 699/9, Liberec
Lékárna NOVEA	B. Egermannova 881, Nový Bor
Lékárna U Nádraží	Husova 2846/2, Přerov
Lékárna SANO Přerov	Budovatelů 197/6, Přerov
Lékárna SANO Rochlice	Dobiášova 1008/11, Liberec
Lékárna U Kostela	Kratochvílova 143/13, Přerov
Lékárna SFINX	Hrnčířská 6, Brno
Lékárna U Matky Boží	Drlíčov 150/14, Písek
Lékárna U Stříbrné hvězdy	Komenského 535, Řevnice

Dále společnost Sanovia, a.s. vlastní obchodní podíly ve třech společnostech provozujících vlastní lékárny, a to:

- Lékárna Stodůlky s.r.o. (výše podílu 50%)
- Lékárna V Poštovní, s.r.o. (výše podílu 100%)
- Lékárna Slunce, s.r.o. (výše podílu 100%)

Vybrané ekonomické ukazatele společnosti Sanovia, a.s. (v tis. Kč)

	2012	2013 - 2014	2015
Tržby za zboží	33 308	209 118	170 475
Marže	7 665	47 596	37 555
Tržby za služby	25 737	89 464	53 389
Spotřeba materiálu a energie	5 180	15 543	9 666
Služby	18 887	74 487	45 149
Přidaná hodnota	9 335	47 030	36 129
Osobní náklady	7 543	37 640	27 040
HV před zdaněním	136	1 195	7 226
Aktiva celkem	39 928	80 375	101 487
Stálá aktiva	13 923	24 818	25 256
Oběžná aktiva	19 225	30 245	48 178
Zásoby	3 250	11 374	14 436
Pohledávky	6 275	14 158	27 062
Finanční majetek	9 700	4 713	6 680
Vlastní kapitál	12 713	1 351	12 870
Základní kapitál	12 000	12 500	12 500
Cizí zdroje	26 129	77 086	88 401

SoftPharm s.r.o.

V roce 2011 došlo k dalšímu rozšíření aktivit skupiny Česká lékárnická Dne 2.5.2011 byla do obchodního rejstříku zapsána společnost SoftPharm s.r.o., IČ 28656385 se sídlem Ostrava Račvanice, Těšínská 1349/296. Vznikem této společnosti došlo k dalšímu rozšíření služeb pro společnost skupiny Česká lékárnická.

Společnost zajišťuje pro skupinu Česká lékárnická, a.s. servis SW, nákupy HW a zajišťovat rozvoj a údržbu webových aplikací.

V průběhu roku 2012 se společnost začala připravovat na změnu SW zabezpečením distribuční skupiny. Ve výběrovém řízení vyhrálo řešení Microsoft Office Dynamics AX.

V roce 2013 se společnost aktivně podílela na analytické a vývojové fázi implementace pro skupinu Česká lékárnická, která měla být původně dokončena na přelomu roku 2014 a 2015. Po změně smluvního partnera-implemanta je změna SW zajištění plánovaná na konec roku 2016. Společnost chce být certifikovaným partnerem Microsoft Office a zajistit pro skupinu Česká lékárnická servis SW Dynamics AX.

Vybrané ekonomické ukazatele společnosti SoftPharm s.r.o. (v tis. Kč)

	2013	2014	2015
Tržby za zboží	14	0	0
Marže	0	0	0
Tržby za služby	4 950	4 907	4 976
Spotřeba materiálu a energie	30	23	25
Služby	754	568	749
Přidaná hodnota	4 166	4 316	4 202
Osobní náklady	3 932	3 902	3 649
HV před zdaněním	199	391	426
Aktiva celkem	1 120	1 324	1 290
Stálá aktiva	0	0	0
Oběžná aktiva	1 114	1 322	1 290
Zásoby	0	1	0
Pohledávky	913	608	494
Finanční majetek	201	713	796
Vlastní kapitál	428	615	706
Základní kapitál	200	200	200
Cizí zdroje	690	709	584

Společnosti provozující lékárny

V listopadu 2012 se společnost Pražská lékárnická s.r.o. stala 100% vlastníkem společnosti Pharmedol spol. s r.o., provozující vlastní lékárnu. Další společností provozující lékárnu je společnost Lékárna Stodůlky s.r.o., v níž vlastní 50% obchodní podíl společnost Sanovia, a.s. Kromě této společnosti má společnost Sanovia, a.s. 100% obchodní podíl ve společnostech Lékárna V Poštovní, s.r.o. a Lékárna Slunce, s.r.o.

Vybrané ekonomické ukazatele společnosti Pharmedol spol. s r.o. (v tis. Kč)

	2013	2014	2015
Tržby za zboží	19 384	19 725	17 197
Marže	4 363	4 053	3 514
Tržby za služby	0	0	1
Výkonová spotřeba	1 182	1 439	1 510
Přidaná hodnota	3 181	2 614	2 005
Osobní náklady	2 562	2 548	2 791
HV před zdaněním	382	-65	-1 389

Aktiva celkem	4 564	4 187	3 068
Stálá aktiva	772	743	719
Oběžná aktiva	3 764	3 412	2 299
Zásoby	2 709	1 795	1 453
Pohledávky	869	1 326	713
Finanční majetek	186	291	133
Vlastní kapitál	-5 747	-6 121	-7 575
Základní kapitál	100	100	100
Cizí zdroje	10 311	10 308	10 251

Wybrané ekonomické ukazatele společnosti Lékárna Stodůlky s.r.o. (v tis. Kč)

	2013	2014	2015
Tržby za zboží		11 285	25 007
Marže		2 575	5 735
Tržby za služby		45	128
Spotřeba materiálu a energie		34	326
Služby		186	930
Přidaná hodnota		2 400	4 607
Osobní náklady		1 122	2 700
HV před zdaněním		986	1 754
Aktiva celkem		4 979	5 540
Stálá aktiva		0	116
Oběžná aktiva		4 974	5 419
Zásoby		1 207	1 098
Pohledávky		1 383	1 357
Finanční majetek		2 384	2 964
Vlastní kapitál		998	2 415
Základní kapitál		200	200
Cizí zdroje		3 981	3 119

Společnost vznikla dne 24.1.2014, ale podnikatelskou činnost začala provozovat v červenci 2014.

Wybrané ekonomické ukazatele společnosti Lékárna V Poštovní, s.r.o. (v tis. Kč)

	2013	2014	2015
Tržby za zboží	13 740	13 096	19 161
Marže	3 361	3 005	4 131
Tržby za služby	22	11	440
Spotřeba materiálu a energie	431	196	183
Služby	479	651	806
Přidaná hodnota	2 473	2 169	3 582
Osobní náklady	2 138	1 958	3 111
HV před zdaněním	213	130	-51
Aktiva celkem	2 706	3 632	16 857
Stálá aktiva	12	383	10 905
Oběžná aktiva	2 688	3 247	5 945
Zásoby	951	1 005	2 272
Pohledávky	657	958	2 105
Finanční majetek	1 080	1 284	1 568
Vlastní kapitál	530	634	581
Základní kapitál	200	200	200
Cizí zdroje	2 176	2 918	16 276

Výrazný meziroční nárůst ukazatelů v roce 2015 je důsledkem odkoupení další lékárny (Lékárna U zlaté koruny) v červnu 2015.

Vybrané ekonomické ukazatele společnosti Lékárna Slunce, s.r.o. (v tis. Kč)

	2013	2014	2015
Tržby za zboží	110 053	66 735	41 498
Marže	13 283	8 636	9 554
Tržby za služby	1 020	194	532
Spotřeba materiálu a energie	594	337	268
Služby	3 176	2 045	1 660
Přidaná hodnota	10 533	6 448	8 158
Osobní náklady	6 266	4 630	5 681
HV před zdaněním	3 995	1 855	1 640
Aktiva celkem	15 445	7 066	19 739
Stálá aktiva	656	0	12 332
Oběžná aktiva	14 789	7 066	7 333
Zásoby	3 886	1 394	3 676
Pohledávky	7 046	3 982	2 515
Finanční majetek	3 857	1 690	1 142
Vlastní kapitál	3 599	1 938	1 608
Základní kapitál	300	300	300
Cizí zdroje	11 846	5 101	18 124

V roce 2013 společnost Lékárna Slunce, s.r.o. provozovala dvě lékárny a od června 2014 pouze lékárnu jednu, což vysvětluje výrazný meziroční pokles výše uvedených ukazatelů v roce 2014.

V dubnu 2015 odkoupila korporace Lékárna Slunce s.r.o. formou koupě části závodu Lékárnu Bruska v Praze 6.

6. Předpokládaný vývoj v roce 2016 a následné události po datu konsolidované účetní závěrky

Distribuční skupina

Vývoj trhu v roce 2016 bude ovlivněn další realizací úhradových aukcí. V roce 2016 očekáváme stabilizaci a mírný nárůst trhu s léčiv, a to v obou segmentech, jak ve veřejných, tak i v nemocničních lékárnách.

I přesto, že společnost PHARMOS, a.s., realizovala koupi části podniku nezávislých lékáren od společnosti ViaPharma s.r.o. a očekává růst trhu s léčiv, dalším pokračujícím rozvojem obchodního modelu DTP a přímými dodávkami výrobců léčiv, či jejich vlastními distribucemi do nemocničních zařízení a veřejných lékáren, očekáváme stagnaci tržeb.

Proto bude distribuční skupina věnovat velkou pozornost růstu tržeb do lékáren nemocničních zařízení a rozvoji projektu Moje lékárna, jejíž lékárny tvoří významný podíl na tržbách.

Již na konci roku 2013 Grémium majitelů lékáren iniciovalo jednání se zástupci Ministerstva zdravotnictví ČR a zdravotních pojišťoven s cílem tento propad zastavit a zajistit kompenzaci alespoň 50% meziročního propadu marže prostřednictvím změn cenového předpisu. Společnost PHARMOS, a.s. se připojila prostřednictvím asociace AVEL ke společnému komuniké s GML a ČLK adresovanému ministru zdravotnictví. Požadavky na změny v odměňování se budou zvyšovat i kvůli zrušení regulačních poplatků k 1.1.2015 a očekávanému ukončení kompenzace pomocí signálního kódu, který částečně pokryl výpadky v příjmech lékáren.

Snížení objemu realizované marže a nezajištění plné kompenzace výpadků příjmu lékáren v důsledku zrušení regulačních poplatků bude mít za následek ohrožení činnosti mnoha lékáren. Proto práce s pohledávkami a kategorizace zákazníků z pohledu rizik vzniku nedobytných pohledávek bude v roce 2015 jednou z priorit, kterou se bude distribuční skupina zabývat.

Změna odměňování distribučního řetězce, která by vedla ke stabilní tvorbě marže bez ohledu na velikost finančního trhu je cestou, která by stabilizovala systém a vedla by ke snížení rizika ukončení činnosti mnoha lékáren, s dopadem nejen na navýšené objemy neuhrazených pohledávek u distribučních společností, ale i zvýšením dostupnosti léčiv pro pacienty v ČR. Proto společnosti podporují formu kombinovaného odměňování obchodní marží a výkonovým systémem.

I nadále pokračuje trend ve snižování cen léčiv v ČR, který vede ve svém důsledku ke zvyšování jejich nedostupnosti. Cenové rozdíly ve srovnání s ostatními zeměmi EU jsou důvodem pro masivní vývoz léčiv z ČR a snahou výrobců a dodavatelů je kontrolovat a řídit toky zboží, až na úroveň konečných odběratelů.

Pro rok 2016 můžeme počítat s dalším rozšířením kontrolovaných kanálů tzv. DTP (direct to pharmacy) a se snižováním dostupného volného trhu, na kterém se podílí farmaceutické velkoobchody. Jen v prvním čtvrtletí roku 2016 bylo výrobcí do DTP zařazeno více než 70 nových produktů. Rozvoj exklusivních logistických kanálů bude dále prohlubovat nerovné konkurenční prostředí. Dostupnost zboží se stane významnou marketingovou výhodou nejen na úrovni velkoobchodů, ale vzhledem k vertikálnímu propojení i na úrovni lékáren. Dostupnost, obchodní podmínky a logistická podpora se pro konečné odběratele budou dále zhoršovat.

Systém přímých dodávek významně deformuje trh s léčivými. V konkurenční boji o zákazníka jsou výrobcem zvýhodněny společnosti, které pro ně poskytují logistickou službu. Protože v roce 2016 bude novelizován Zákon o léčivu, velkou podporu skupina ČL poskytne jakékoli změně, která by tento stav změnila a zajistila právo nejen lékárnám nakoupit léčiva prostřednictvím standardních distribučních kanálů, ale rovněž i právo distributora nakoupit léčiva od výrobce. Jen tak může být dlouhodobě zajištěna dostupnost léčiv na trhu v ČR.

V roce 2016 je možné očekávat další zvyšování vlivu vertikálních majetkových řetězců, a to jak na úrovni lékárenského maloobchodu, tak i na úrovni farmaceutického velkoobchodu. Očekáváme pokračování změn struktury maloobchodního trhu, přesun tržeb od individuálně provozovaných lékáren k lékárnám zřetěženým. V podstatě pouze těmito změnami může dojít i ke změnám tržních podílů jednotlivých farmaceutických velkoobchodů. Posilovat budou především ty společnosti, které mají napojeny majetkové řetězce a silná virtuální sdružení. Předpokládáme zároveň aktivity velkoobchodů, které by smluvně zavázaly dodávky do virtuálních sdružení.

Pro stabilizaci tržeb distribuční skupiny bude důležité především pokračování a rozvoj spolupráce s virtuálním sdružením Moje lékárna.

Dalším cílem pak pro rok 2016 bude především zvýšení kvality a spolehlivosti logistických služeb s dopadem na zvýšení spokojenosti našich zákazníků.

Pozornost bude také věnována rozvoji logistických center, tak aby byla zvýšena produktivita a zachována kvalita služeb. Investice budou směřovány především do rozvoje skladovacích a manipulačních technologií a rozšíření skladovacích ploch. Tyto projekty budou schvalovány dle aktuálních potřeb jednotlivých logistických center s ohledem na vývoj tržeb do lékáren a poptávce po logistických službách požadovaných výrobcí a dodavateli. Projekty na rozvoj jsou připraveny pro logistická centra v Ostravě, Brandýsku, Hradci Králové a Brně. Na provoz v Ostravě bude dále rozvíjena technologie prostřednictvím bezdrátových terminálů s využitím čárových kódů.

Obdobný rozvoj v roce 2016 je očekáván také na Slovensku, kde se dále pokračuje v rozšiřování skladovacích prostor v areálu v Nitře, kde se v průběhu roku 2014 realizovala vestavba, která umožňuje vyskladnění dodávek do lékáren ze dvou pater, skladovací plocha se rozšířila o cca 400 m². V roce 2014 byla dokončena také přístavba administrativní budovy.

Na Slovensku se rovněž začal rozvíjet projekt Moja lékárna, který byl převzat jako projekt z ČR a úspěšně kopíruje marketingové aktivity virtuálního sdružení Moje lékárna.

Rok 2016 by měl být zároveň rokem závěrečných příprav a samotné realizace implementace nového robustního SW řešení Dynamics AX od společnosti Microsoft. Tento SW by nám měl dát další nástroj na zlepšení a zefektivnění naší práce ve všech oblastech. Implementace byla vzhledem ke zrušení činnosti implementátora posunuta a měla by být dokončena k 31.12.2016.

V červnu 2016 odkoupila společnost Česká lékárnická, a.s. obchodní podíly ve společnosti PHARMACY – distribuce léčiv s.r.o. od stávajících společníků a zvýšila tak svůj vliv v této společnosti z 51% na 100%.

V březnu 2016 prodala společnost Pražská lékárnická s.r.o. formou prodeje části závodu lékárně Veronika a výdejnu léčiv Lochovice.

Nedistribuční společnosti

LEKTRANS s.r.o. a Lektrans Bohemia s.r.o.

V roce 2013 byla zahájena i logistická služba, doprava zboží, pro společnost mimo skupinu ČL. Pro rok 2016 bude tato činnost dále rozvíjena se snahou získat další smluvní partnery.

V roce 2016 je plánována rozsáhlejší obměna vozového parku, a to jak vozidel dodávkových, tak i osobních vozidel využívaných jako referentská v rámci skupiny Česká lékárnická.

THERÁPON 98, a.s.

V rámci rekonstrukcí se bude pokračovat v systematických změnách v uspořádání jednotlivých oddělení, modernizaci a zkvalitňování pracovních prostředí. Předpokládá se rovněž další částečná obnova stávajícího vybavení pracovišť modernějšími zařízeními. V roce 2013 proběhla postupná rekonstrukce stávajících pracovišť (výměna podhledů, podlah a instalace). Zároveň proběhly přípravné práce pro zřízení sociálních lůžek. V roce 2014 proběhla výstavba nového vstupu do polikliniky a jeho zastřešení a dokončení zřízení sociálních lůžek.

V roce 2016 se bude projednávat klasifikace sociálních lůžek, zajišťovat jejich obsazenost a následné platby pojišťoven případně samoplátců.

Další rozvoj bude probíhat odkupováním soukromých praxí lékařů z blízkého okolí.

Sanovia, a.s.

Společnost Sanovia, a.s. zajišťuje marketingové a vzdělávací aktivity sdružení lékáren Moje lékárna. Tento projekt vznikl na základě aktivity samotných lékárníků, akcionářů České lékárnické, a.s., která je jediným společníkem společnosti Sanovia, a.s. Moje lékárna je virtuální sdružení lékáren, které napodobuje jak majetkově provázané řetězce (se zachováním veškeré možné majetkové nezávislosti provozovatele lékárny), tak virtuální řetězce lékáren operující v západní Evropě, zejména v Německu. Sdružení působí na trhu již od roku 2008 a v současnosti je se svými více než 400 lékárnami největším sdružením lékáren v České republice.

V rámci nákupního sdružení spolupracuje s nejvýznamnějšími výrobci léčiv, doplňků stravy i zdravotnických prostředků. Výhody pro lékárníky plynoucí ze členství ve sdružení se však neomezují pouze na oblast ekonomiky lékárny, sdružení je aktivní také na poli vzdělávání. V roce 2015 se zahájila činnost e-learningu na interních stránkách webových stránek a tato činnost bude pokračovat a více se rozvíjet i v roce 2016. Lékárníci, případně farmaceutické laborantky mají možnost se v definovaných oblastech průběžně vzdělávat a získávat body v rámci postgraduálního vzdělávání.

I v roce 2016 bude ve spolupráci se společností GALMED a.s. rozšířeno produktové portfolio privátní značky Moje lékárna o indikačně vhodné položky.

Další důležitou marketingovou aktivitou bude další rozvoj internetového portálu www.mojelekarna.cz, jehož cílem je stát se pro návštěvníky poradensko-informačním zdrojem v oblasti zdraví s kvalitním a cenově konkurenceschopným e-shopem.

Smyslem existence sdružení Moje lékárna je pomocí synergií podporovat individuální lékárníky – české podnikatele, obchodní partnery distribučních společností spadajících pod Českou lékárnickou, a.s. ve všech

možných a smysluplných oblastech, při vyjednávání s výrobními firmami, při vytváření nabídky nových služeb zákazníkům i při propagaci směrem k veřejnosti. Dominantním cílem je nasměrovat pacienty a zákazníky právě do některé z lékáren sdružení Moje lékárna, tam realizovat prodeje propagovaných položek a tím přispět k vytvoření konkurenční výhody těchto lékáren v soutěži s jinými lékárnami.

V roce 2016 budou nadále rozvíjeny aktivity společnosti Sanovia, a.s. v oblasti provozování farmaceutického maloobchodu, které započaly v roce 2012. K datu sestavy této konsolidované výroční zprávy je Sanovia, a.s. vlastníkem obchodního podílu nebo provozovatelem 16 lékáren a několik dalších projektů je v pokročilé fázi.

Lekis s.r.o.

Lekis s.r.o. je společnost poskytující komplexní služby sektoru lékárenství. Zajišťuje dodávky informačních technologií a s nimi spojené položení kabelů, dodávky hardwaru, školení, servisu a veškerého spotřebního materiálu. Zajišťuje projekty a montáž komunikačních (počítačových a telefonních) rozvodů.

Společnost rovněž zabezpečuje pro distributory komunikační software pro elektronické objednávání zboží z lékáren na území celé ČR i možnost stahování dodacích listů elektronicky.

Aktivita společnosti Lekis v roce 2016 bude zaměřena zejména na udržení svého tržního postavení, a to především instalacemi v individuálně provozovaných lékárnách, které dosud využívaly konkurenční software zejména u virtuálního sdružení Moje lékárna. Udržení tržní pozice však závisí i na probíhající oligopolizaci maloobchodního trhu, protože stávající majetkové fetězce využívají konkurenční software.

GALMED a.s.

Společnost GALMED a.s. bude kontinuálně nadále pokračovat v rozšiřování, rekonstrukci a modernizaci svého produktového portfolia. Zaměří se převážně na oblast potravinových doplňků a léčebné kosmetiky vyráběných tuzemskými výrobci i výrobci v rámci EU.

V oblasti výroby léčiv se bude společnost i nadále zaměřovat na volně prodejná léčiva a cestou vlastní registrace léčivých přípravků nebo jinými formami spolupráce s držiteli registrací v ČR bude podporovat prodej OTC pod vlastní značkou „GALMED“.

Společnost bude aktivně rozšiřovat a modernizovat produkty privátní značky, kterou exkluzivně připravuje pro sdružení nezávislých lékáren Moje lékárna a která byla úspěšně uvedena na trh na podzim roku 2012.

V souvislosti s úpravami a rozšířením vlastní servisní části – přebalovny – chceme rozšířit poskytování služeb jiným organizacím. Zároveň budeme vyvíjet vlastní aktivity v oblasti paralel importu a v návaznosti na to chceme rozšířit počet vlastních povolení k souběžnému dovozu.

V roce 2016 společnost plánuje přestavbu, stavební a technologickou modernizaci přebalovny a rozšíření aktivit jak v oblasti vlastního produktového portfolia, tak i služeb pro zákazníky a obchodní partnery společnosti.

Společnost chce inovovat produktové portfolium, především s ohledem na nejnovější trendy v oblasti lékových forem a požadavků trhu.

Současně budeme pokračovat a rozvíjet aktivity v oblasti souběžných dovozů léčiv v rámci EU.

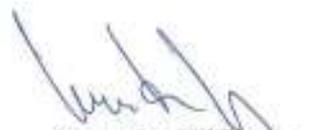
SoftPharm s.r.o.

Společnost zajišťuje pro společnosti ve skupině servis a vývoj skladového SW Algis, správu webových aplikací včetně e-shopu. Podílí se rovněž na přípravných fázích implementace SW Dynamix AX, softwarového řešení pro distribuční skupinu Česká lékárnická od společnosti Microsoft.

V roce 2016 bude největší část činnosti zaměřena především na implementační přípravu a přechod na informační systém Dynamix AX, který je plánován na přelom roku 2016/2017.

V Ostravě, 31.8.2016

Statutární orgán mateřské společnosti:



PharmDr. Jiří Korta
předseda představenstva



PharmDr. Petr Nalevajka
člen představenstva

Zpracováno v souladu s
vyhláškou č. 500/2002
Sb. ve znění pozdějších
předpisů

ROZVAHA

konsolidovaná

ke dni 31.12.2015

(v celých tisících Kč)

IČ

63 08 08 77

Obchodní firma nebo jiný
název účetní jednotky

Česká lékárnická, a. s.

Sídlo, bydliště nebo místo
podnikání účetní jednotky

Těšínská 1349/296

Ostrava - Radvanice

716 00

označení	AKTIVA	účetní období	
		31.12.2015	31.12.2014
	AKTIVA CELKEM	4 642 301	4 821 799
B.	Dlouhodobý majetek	458 261	390 180
B. I.	Dlouhodobý nehmotný majetek	63 183	44 378
3	Software	33 309	21 760
5	Goodwill	246	326
6	Jiný dlouhodobý nehmotný majetek	12 324	242
7	Nedokončený dlouhodobý nehmotný majetek	17 304	22 050
B. II.	Dlouhodobý hmotný majetek	382 543	344 302
1	Pozemky	45 148	24 798
2	Stavby	256 639	261 678
3	Samostatné movité věci a soubory movitých věcí	70 928	54 257
6	Jiný dlouhodobý hmotný majetek	279	290
7	Nedokončený dlouhodobý hmotný majetek	9 078	3 018
8	Poskytnuté zálohy na dlouhodobý hmotný majetek	471	261
B. III.	Dlouhodobý finanční majetek	12 535	1 500
6	Pořizovaný dlouhodobý finanční majetek	12 535	1 500
C.	Oběžná aktiva	4 127 171	4 379 528
C. I.	Zásoby	1 372 124	1 473 558
1	Materiál	5 787	5 112
3	Výrobky	691	11 610
5	Zboží	1 364 343	1 456 603
6	Poskytnuté zálohy na zásoby	1 303	233
C. II.	Dlouhodobé pohledávky	49 657	55 181
1	Pohledávky z obchodních vztahů	41 397	38 713
4	Pohledávky za společníky, členy družstva a za účastníky sdružení	308	1 783
7	Jiné pohledávky	30	13 893
8	Odložená daňová pohledávka	7 922	792
C. III.	Krátkodobé pohledávky	2 563 081	2 775 022
1	Pohledávky z obchodních vztahů	2 409 783	2 604 971
4	Pohledávky za společníky, členy družstva a za účastníky sdružení	1 710	1 798
6	Stát - daňové pohledávky	29 179	43 282
7	Krátkodobé poskytnuté zálohy	3 194	2 997
8	Dohadné účty aktivní	90 587	95 988
9	Jiné pohledávky	28 628	25 986
C. IV.	Krátkodobý finanční majetek	142 309	75 767
1	Peníze	4 161	4 681
2	Účty v bankách	138 148	71 086
D. I.	Časové rozlišení	56 869	52 091
1	Náklady příštích období	36 481	31 822
3	Příjmy příštích období	20 388	20 269

označení	PASIVA	účetní období	
		31.12.2015	31.12.2014
	PASIVA CELKEM	4 642 301	4 821 799
A	Vlastní kapitál	611 897	556 319
A. I.	Základní kapitál	92 985	93 250
1	Základní kapitál	94 500	94 500
2	Vlastní akcie a vlastní obchodní podíly (-)	-1 515	-1 250
A. II.	Kapitálové fondy	15 058	15 088
1	Emisní ážio	15 058	15 058
4	Oceňovací rozdíly z přecenění majetku a závazků	0	10
A. III.	Rezervní fondy, nedělitelný fond a ostatní fondy ze zisku	25 500	25 500
1	Rezervní fond / Nedělitelný fond	22 273	22 273
2	Statutární a ostatní fondy	3 227	3 227
A. IV.	Výsledek hospodaření minulých let	448 477	412 879
1	Nerozdělený zisk minulých let	448 477	412 879
A. V.	Konsolidovaný výsledek hospodaření běžného účetního období většinový (+/-)	29 877	11 622
B.	Cizí zdroje	3 763 333	3 991 695
B. I.	Rezervy	5 878	3 478
1	Rezervy podle zvláštních právních předpisů	94	107
4	Ostatní rezervy	5 784	3 371
B. II.	Dlouhodobé závazky	36 005	23 042
1	Závazky z obchodních vztahů	0	5
4	Závazky ke společníkům, členům družstva a k účastníkům sdružení	0	7
5	Dlouhodobé přijaté zálohy	35	35
9	Jiné závazky	17 357	8 349
10	Odložený daňový závazek	18 613	14 646
B. III.	Krátkodobé závazky	1 886 045	2 112 717
1	Závazky z obchodních vztahů	1 779 309	1 940 373
2	Závazky - ovládací a řídicí osoba	557	23 543
4	Závazky ke společníkům, členům družstva a k účastníkům sdružení	4 801	5 079
5	Závazky k zaměstnancům	17 906	16 526
6	Závazky ze sociálního zabezpečení a zdravotního pojištění	10 211	9 363
7	Stát - daňové závazky a dotace	22 858	10 628
8	Krátkodobé přijaté zálohy	174	130
10	Dohadné účty pasivní	27 322	13 370
11	Jiné závazky	22 907	93 695
B. IV.	Bankovní úvěry a výpomoci	1 835 405	1 852 458
1	Bankovní úvěry dlouhodobé	27 641	32 098
2	Krátkodobé bankovní úvěry	1 807 764	1 820 360
C. I.	Časové rozlišení	27 366	51 546
1	Výdaje příštích období	22 630	45 123
2	Výnosy příštích období	4 736	6 423
	Menšinový vlastní kapitál	239 705	220 239
	Menšinový základní kapitál	111 870	111 770
	Ostatní složky menšinového vlastního kapitálu	114 901	107 199
	Menšinový výsledek hospodaření běžného období	12 934	1 270
Právní forma účetní jednotky :		akciová společnost	
Předmět podnikání nebo jiné činnosti :		zprostředkování obchodu	
Sestaveno dne: 31.8.2016 Schváleno dne: 31.8.2016		Podpisový záznam statutárního orgánu účetní jednotky	

Společnost je zapsána do obchodního rejstříku u Krajského soudu v Ostravě, odděl. B, vložka 2487

Zpracováno v souladu s
vyhláškou č. 500/2002
Sb. ve znění pozdějších
předpisů

VÝKAZ ZISKU A ZTRÁTY

konsolidovaný

za rok 2015

(v celých tisících Kč)

IČ

63 08 08 77

Obchodní firma nebo jiný
název účetní jednotky

Česká lékárnická, a. s.

Sídlo, bydliště nebo místo
podnikání účetní jednotky

Těšínská 1349/296

Ostrava - Radvanice

716 00

označení	TEXT	účetní období	
		31.12.2015	31.12.2014
I.	Tržby za prodej zboží	12 663 778	12 952 333
A.	Náklady vynaložené na prodané zboží	12 099 778	12 355 773
+	Obchodní marže	564 000	596 560
II.	Výkony	267 450	306 739
II. 1.	Tržby za prodej vlastních výrobků a služeb	263 591	296 748
2.	Změna stavu zásob vlastní činnosti	-397	5 753
3.	Aktivace	4 256	4 238
B.	Výkonová spotřeba	305 090	396 968
B. 1.	Spotřeba materiálu a energie	109 640	174 669
B. 2.	Služby	195 450	222 299
+	Přidaná hodnota	526 360	506 331
C.	Osobní náklady	359 510	354 823
C. 1.	Mzdové náklady	261 215	258 025
C. 2.	Odměny členům orgánů společnosti a družstva	3 929	2 326
C. 3.	Náklady na sociální zabezpečení a zdravotní pojištění	85 722	84 833
C. 4.	Sociální náklady	8 644	9 639
D.	Daně a poplatky	9 245	10 254
E.	Odpisy dlouhodobého nehmotného a hmotného majetku	49 887	52 580
II.	Tržby z prodeje dlouhodobého majetku a materiálu	3 580	3 984
II. 1.	Tržby z prodeje dlouhodobého majetku	3 205	3 804
2.	Tržby z prodeje materiálu	375	180
F.	Zůstatková cena prodaného dlouhodobého majetku a materiálu	639	1 737
F. 1.	Zůstatková cena prodaného dlouhodobého majetku	344	1 641
F. 2.	Prodaný materiál	294	96
G.	Změna stavu rezerv a opravných položek v provozní oblasti a komplexních nákladů přístič období	18 034	38 962
IV.	Ostatní provozní výnosy	684 974	639 642
H.	Ostatní provozní náklady	686 869	628 150
*	Konsolidovaný provozní výsledek hospodaření	90 731	63 431
VII.	Tržby z prodeje cenných papírů a podílů	11 452	0
L.	Prodané cenné papíry a podíly	10 500	0
M.	Změna stavu rezerv a opravných položek ve finanční oblasti	0	-457
X.	Výnosové úroky	246	413
N.	Nákladové úroky	35 740	38 004
XI.	Ostatní finanční výnosy	20 605	10 083
O.	Ostatní finanční náklady	13 605	8 367
*	Konsolidovaný finanční výsledek hospodaření	-27 542	-35 416
Q.	Daň z příjmů za běžnou činnost	20 378	15 121
Q. 1.	-splatná	23 421	10 952
Q. 2.	-odložená	-3 043	4 169
**	Celkový výsledek hospodaření za běžnou činnost	42 811	12 892
	Menšinový výsledek hospodaření	12 834	1 270
***	Většinový výsledek hospodaření za účetní období (+/-)	29 877	11 622

Právní forma účetní jednotky :

akciová společnost

Předmět podnikání nebo jiné činnosti :

zprostředkování obchodu

Sestaveno dne: 31.8.2016

Schváleno dne: 31.8.2016

Podpisový záznam statutárního orgánu účetní jednotky

Společnost je zapsána do obchodního rejstříku u Krajského soudu v Ostravě, odděl. B, vložka 2487

Česká lékárnická, a.s.

Těšínská č.p.1349 č.or. 296

716 00 Ostrava-Radvanice

CZ-Česká republika

IČ: 630 808 77

DIČ: CZ 630 808 77

Zapsáno u obchodního rejstříku vedeného Krajským soudem v Ostravě, oddíl B, vložka 2487

Příloha

konsolidované účetní závěrky
podle českých účetních předpisů
mateřské společnosti
Česká lékárnická, a.s.
za rok 2015

Úvod

Konsolidovaná účetní závěrka Skupiny Česká lékárnická byla sestavena v souladu se zákonem č. 563/1991 Sb. o účetnictví v platném znění, vyhláškou č. 500/2002 Sb. v platném znění a Českým účetním standardem č. 20 Konsolidovaná účetní závěrka.

Mateřská společnost zároveň stanovila, že funkční měnou konsolidované účetní závěrky je Kč – koruna česká. Všechny finanční údaje, pokud není uvedeno jinak, jsou v tisících Kč.

Historie a současný vývoj mateřské společnosti a konsolidačního celku

Česká lékárnická, a.s. byla založena v srpnu 1995 výměnou akcií PHARMOS, a.s. v držení individuálních lékárníků – fyzických osob za akcie České lékárnické, a.s. Společnost PHARMOS, a.s. tak získala dva dominantní akcionáře – Českou lékárnickou, a.s. se sídlem v Praze, ČR a Phoenix International Beteiligungs GmbH se sídlem v Mannheimu, SRN.

Od zahájení vlastního prodeje léčiv a ostatního zdravotního materiálu do lékáren v roce 1996 vykazovala společnost výrazný růst tržeb za dodané zboží a docházelo tak k upevnění pozice na trhu prodeji léčiv do lékáren. Společnost Česká lékárnická, a.s. odkoupila v roce 1999 vybraná aktiva společnosti TAMDA, a.s., čímž získala skupina firem kolem České lékárnické, a.s. významné postavení na trhu prodeje zboží do lékáren v ČR.

V roce 2002 došlo k realizaci navýšení základního kapitálu dceřiné společnosti PHARMOS, a.s. o 37,7 mil. Kč, přičemž Česká lékárnická, a.s. byla jediným upisovatelem tohoto zvýšení základního kapitálu a získala majoritní postavení (71,6 %-ní podíl na základním kapitálu). Navýšení základního kapitálu ve společnosti PHARMOS, a.s. bylo realizováno formou nepeněžitěho vkladu, přičemž předmětem tohoto vkladu byla část podniku Česká lékárnická, a.s. související s distribucí, tj. veškerá aktiva a pasiva společnosti související s distribucí léčiv, zdravotnického materiálu, dentálního materiálu a ostatního sortimentu. Vlastní hodnota nepeněžitěho vkladu představovala dle takto vypracovaného ocenění cca 187 mil. Kč, přičemž hodnota nad úroveň vlastního navýšení základního kapitálu ve společnosti PHARMOS, a.s. (37,7 mil. Kč) představuje emisní ážio. Rozhodným dnem pro realizaci tohoto nepeněžitěho vkladu bylo datum 1.1.2002.

Distribuční společnosti v rámci skupiny firem kolem České lékárnické, a.s. (tj. společnosti PHARMOS, a.s., Pražská lékárnická s.r.o., Jihlavská lékárnická s.r.o., Plzeňská lékárnická s.r.o. a PHARMACY-distribuce léčiv s.r.o., GALMED a.s.) získávají od roku 2002 významný podíl českého trhu dodávek léčiv a léčivých přípravků do veřejných a nemocničních lékáren a na základě geografického rozmístění jednotlivých skladů je schopna zásobovat lékárny na celém území České republiky.

V roce 2004 koupila Česká lékárnická, a.s. akcie společnosti THERÁPON 98, a.s. a stala se rozhodujícím akcionářem v této společnosti. Česká lékárnická, a.s. vlastní ve společnosti THERÁPON 98, a.s. 80% akciový podíl na základním kapitálu.

V roce 2006 se stala společnost Česká lékárnická, a.s. spoluzakladatelem společnosti LEKTRANS s.r.o. a podílí se i na dopravě léčiv do jednotlivých lékáren.

Dále v roce 2006 rozšířila společnost Česká lékárnická, a.s. svou působnost i na území Slovenské republiky. Spolu se společností TOP PHARMEX a.s. zakládá společnost PHARMOS, a.s. se sídlem v Topolčanech. V roce 2007 společnost přesídlila do Nitry.

V roce 2007 společnost Česká lékárnická, a.s. navýšila základní kapitál o 4 500 tis. Kč peněžitým vkladem formou úpisu nových akcií.

V roce 2008 se stala společnost Česká lékárnická, a.s. spoluzakladatelem společnosti Moje lékárna, a.s., která se podílí na prodeji léčiv a služeb do jednotlivých lékáren. V roce 2009 byl změněn název společnosti na Sanovia, a.s.

V roce 2010 se stala společnost Česká lékárnická, a.s. vlastníkem 51% nově založené společnosti Lektrans Bohemia s.r.o. a THERAPON REAL s.r.o. (80%).

V roce 2011 založila společnost Česká lékárnická, a.s. společnost SoftPharm s.r.o., která zajišťuje pro distribuční společnosti skupiny Česká lékárnická softwarovou podporu informačních systémů.

V listopadu 2012 se společnost Pražská lékárnická s.r.o. stala 100 % vlastníkem firmy Pharmedol spol. s r.o. Tato skutečnost byla zapsána do OR dnem 17. prosince 2012.

Od prosince 2012 začala společnost Pražská lékárnická s.r.o. provozovat výdejnu léčiv v Lochovicích.

V únoru 2012 na mimořádné Valné hromadě společnosti bylo schváleno rozšíření podnikatelské strategie skupiny České lékárnické o možnost zahájit obchodní aktivity v oblasti provozování lékáren. Provozování vlastních lékáren bylo ve skupině Česká lékárnická zahájeno v rámci aktivit dceřiné společnosti Sanovia, a.s. pod značkou Moje lékárna.

V roce 2013 je v rámci vlastní majetkové sítě provozováno společností Sanovia, a.s. sedm lékáren.

Společnost Česká lékárnická, a.s. prodala v průběhu roku 2013 podíly ve společnostech Plzeňská lékárnická s.r.o. a Jihlavská lékárnická s.r.o. dceřiné společnosti PHARMOS, a.s. Kupní cena byla stanovena dle znaleckého posudku.

V roce 2014 společnost Sanovia, a.s. provozovala 10 lékáren a odkoupila 100% majetkový podíl v dalších 3 lékárnách, které rozšířily konsolidační celek. Jedná se o Lékárnu V Poštovní, s. r. o., Lékárnu Slunce, s. r. o. a Lékárnu U zlaté koruny s. r. o.

Společnost Sanovia, a.s. v roce 2015 prodala obchodní podíl v Lékárně U zlaté koruny s.r.o. a odkoupila 50% majetkový podíl v Lékárně Stodůlky s.r.o.

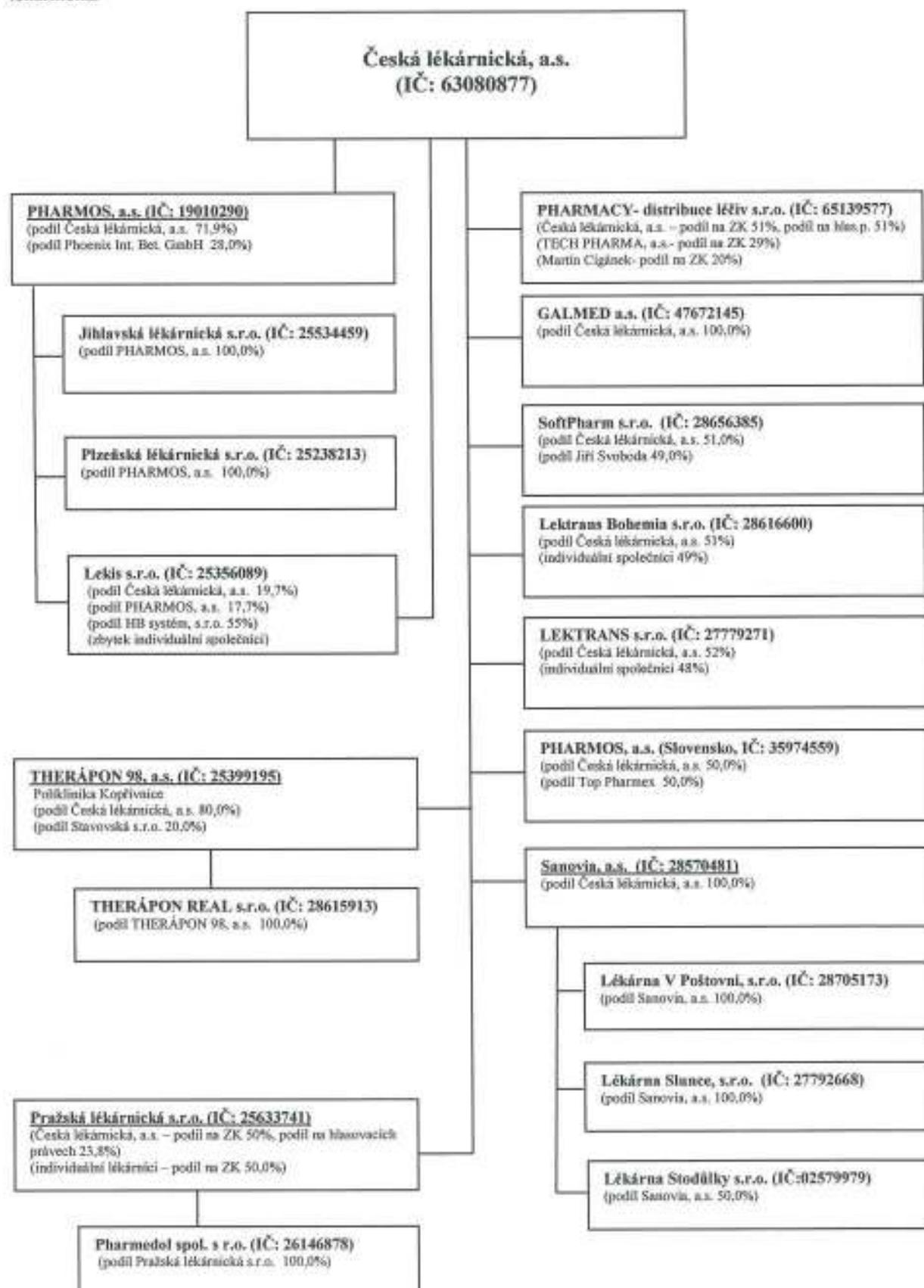
V roce 2015 společnost Česká lékárnická, a.s. rozšířila své aktivity o činnost účetních poradců a vedení účetnictví pro společnosti ve skupině. Vzniklo středisko sdílených služeb, které má 6 zaměstnanců.

Na základním kapitálu mateřské společnosti se podílejí výhradně akcionáři – fyzické osoby, jejichž akciový podíl nepřesahuje 10% základního kapitálu.

Podrobný popis podniků skupiny Česká lékárnická je uveden v následující kapitole.

1. Základní údaje o mateřské společnosti a konsolidačním celku

Konsolidační celek, kterého se týká tato účetní závěrka, tvoří mateřská společnost Česká lékárnická, a.s., 10 dceřiných společností, 7 vnuček a 1 přidružený podnik. Tento konsolidační celek má název „Skupina Česká lékárnická.“



1.1. Základní údaje o mateřské společnosti

Právní forma:	akciová společnost
Sídlo:	Ostrava-Radvanice, Těšínská č.p.1349 č.or. 296, PSČ 716 00
IČO:	63080877
DIČ:	CZ 63080877
Datum vzniku:	15. srpna 1995
Základní kapitál:	94 500 000,- Kč (byl splacen v plné výši)
Akcie:	18 900 ks akcií na jméno o jmenovité hodnotě 5 000,- Kč v listinné podobě

Předmět podnikání společnosti (podle zápisu v obchodním rejstříku):

- výroba, obchod a služby neuvedené v přílohách 1 až 3 živnostenského zákona
- činnost účetních poradců, vedení účetnictví, vedení daňové evidence

Kromě činnosti uvedené v obchodním rejstříku, vykonává společnost Česká lékárnická, a.s. správu majetkových účastí podniků skupiny Česká lékárnická.

Zápis, změny a dodatky v obchodním rejstříku, provedené ve sledovaném období:

Společnost je zapsaná v obchodním rejstříku vedeném Krajským soudem v Ostravě, oddíl B, vložka 2487. Jedinou změnou v obchodním rejstříku v roce 2015 byl zápis nového předmětu podnikání – rozšíření o činnost účetních poradců, vedení účetnictví, vedení daňové evidence.

Osoby podílející se na základním kapitálu mateřské společnosti více než 20%:

Na základním kapitálu společnosti se podílejí výhradně akcionáři – fyzické osoby, jejichž akciový podíl nepřesahuje 10% základního kapitálu

1.1.1. Organizační struktura společnosti

Společnost Česká lékárnická, a.s. zaměstnávala během účetního období celkem 10 pracovníků (z toho 4 řídící pracovníky).

1.1.2. Členové statutárních a dozorčích orgánů

Funkce	Příjmení	Jméno	Titul
Předseda představenstva	Korta	Jiří	PharmDr.
Člen představenstva	Fiala	Radim	Mgr.
Člen představenstva	Nalavajka	Petr	PharmDr.
Předseda dozorčí rady	Bárta	Petr	PharmDr.
Člen dozorčí rady	Byrtus	Petr	PharmDr.
Člen dozorčí rady	Hampel	Marék	Mgr.
Člen dozorčí rady	Veselka	Jaroslav	Mgr.
Člen dozorčí rady	Hamuzková	Libuše	Mgr.
Člen dozorčí rady	Konečný	Peter	PharmDr.

1.1.3. Informace o osobních nákladech zaměstnanců a odměnách

V následující tabulce jsou uvedeny informace o celkových osobních nákladech, nákladech na řídící pracovníky, odměnách statutárním orgánům a dozorčí radě. Finanční údaje jsou uvedeny v tisících Kč.

Položka	Zaměstnanci celkem		Z toho řídících pracovníků	
	2015	2014	2015	2014
Průměrný počet zaměstnanců	10	5	4	4
Mzdové náklady	2 304	1 482	1 577	1 062
Odměny členům orgánům	120	-	120	-
Náklady na sociální zabezpečení	908	487	561	344
Sociální náklady	34	8	10	-
Osobní náklady celkem	3 266	1 977	2 268	1 406

tantiémy členům statutárních a dozorčích orgánů	2014	2014
tantiémy členům statutárních orgánů společnosti	-	-
tantiémy členům dozorčích orgánů společnosti	100	95
odměny statutárním orgánům	120	-
Celkem	220	95

1.1.4. Informace týkající se aktuálního stavu, případně změny účetního období

Účetní období je shodné s kalendářním rokem. O změně účetního období na hospodářský rok účetní jednotka neuvažuje.

1.2. Popis struktury podniků skupiny Česká lékárnická

V tabulce v kapitole 1. je graficky znázorněna struktura ovládnání podniků skupiny Česká lékárnická, dle stavu k 31.12.2015.

1.2.1. Dceřiné podniky skupiny Česká lékárnická s rozhodujícím vlivem

P.č.	Obchodní společnost	IČO	Sídlo
1.	PHARMOS, a.s.	19010290	Ostrava, Radvanice, Těšínská ulice 1349/296, PSČ 716 00
2.	THERÁPON 98, a.s.	25399195	Kopřivnice, Štefánikova 1301, okres Nový Jičín, PSČ 742 21
3.	GALMED a.s.	47672145	Ostrava-Radvanice, Těšínská ul. č.p. 1349, č.or.296, PSČ 716 00
4.	Pražská lékárnická s.r.o.	25633741	Theodor 28, 273 08 Pchery
5.	PHARMACY - distribuce léčiv s.r.o.	65139577	Prostějov, Kojetinská 4219/10, PSČ 796 01
6.	LEKTRANS s.r.o.	27779271	Ostrava, Radvanice, Těšínská 1349/296, PSČ 716 00
7.	PHARMOS, a.s. (Slovensko)	35974559	Levická 11, 949 01 Nitra, Slovensko
8.	Sanovia, a.s.	28570481	Ostrava, Radvanice, Těšínská 1349/296, PSČ 716 00
9.	Lektrans Bohemia s.r.o.	28616600	Ostrava, Radvanice, Těšínská 1349/296, PSČ 716 00
10.	SoftPharm s.r.o.	28656385	Ostrava - Radvanice, Těšínská 1349/296, PSČ 716 00

1.2.2. Společnosti s podstatným vlivem

P.č.	Obchodní společnost	IČO	Sídlo
1.	Lekis s.r.o.	25356089	Ostrava, Radvanice, Těšínská 1349/296, PSČ 716 00

1.2.3. Společnosti s nepřímým vlivem (vnučky)

P.č.	Obchodní společnost	IČO	Sídlo
1.	THERÁPON REAL s.r.o.	28615913	Kopřivnice, Štefánikova 1301, PSČ 742 21
2.	Pharmedol spol. s r.o.	26146878	Praha 6, Československé armády 21/951
3.	Jihlavská lékárnická s.r.o.	25534459	Těšínská 1349/296, Radvanice, 716 00 Ostrava
4.	Plzeňská lékárnická s.r.o.	25238213	Plzeň, K Jezu 32, PSČ 326 00
5.	Lékárna V Poštovní, s.r.o.	28705173	Těšínská 1349/296, Radvanice, 716 00 Ostrava
6.	Lékárna Slunce, s.r.o.	27792668	Těšínská 1349/296, Radvanice, 716 00 Ostrava
7.	Lékárna Stodůlky s.r.o.	02579979	Těšínská 1349/296, Radvanice, 716 00 Ostrava

1.2.4. Hlavní údaje o společnostech s rozhodujícím, podstatným a nepřímým vlivem skupiny Česká lékárnická

V následujících odstavcích budou popsány jednotlivé dceřiné společnosti a společnost s podstatným vlivem skupiny Česká lékárnická, a také způsob jejich ovládnutí mateřskou společností.

1.2.4.1. společnost:

PHARMOS, a.s.

sídlo: Ostrava, Radvanice, Těšínská ulice 1349/296, PSČ 716 00

právní forma: akciová společnost

IČ: 19010290

zapsaná v obchodním rejstříku vedeném rejstříkovým soudem v Ostravě, oddíl B, vložka 188.

Společnost je ovládaná přímo mateřskou společností Česká lékárnická, a.s. (71,9 %).

PHARMOS, a.s. je významným poskytovatelem logisticko-skladovacích služeb pro obchodní partnery – dodavatele a výrobce léčiv. Je druhým nejvýznamnějším distributorem léčiv na českém trhu. Kromě distribuce léčiv je rovněž významným distributorem v oblasti zdravotnického materiálu a pomůcek a dentálních přípravků.

Společnost má rovněž podíl ve společnosti s podstatným vlivem Lekis s.r.o. ve výši 17,7% .

1.2.4.2. společnost:

THERÁPON 98, a.s.

sídlo: Kopřivnice, Štefánikova 1301, okres Nový Jičín, PSČ 742 21

právní forma: akciová společnost

IČ: 25399195

zapsaná v obchodním rejstříku vedeném rejstříkovým soudem v Ostravě, oddíl B, vložka 1920.

Společnost je ovládaná přímo mateřskou společností Česká lékárnická, a.s. (80,00 %).

Zdravotnické zařízení THERÁPON 98, a.s. je společnost provozující nestátní zdravotnické zařízení – Polikliniku v Kopřivnici. Společnost je poskytovatelem komplexních zdravotnických služeb formou vlastních výkonů v oblasti chirurgie, plastické chirurgie, gynekologie, urologie, neurologie, praktického lékařství, radiodiagnostiky, rehabilitace a fyzioterapie, alergologie, imunologie, kožní ambulance, diabetologie, kardiologie a jiných interních oborů, domácí péče, dopravní záchranné služby.

1.2.4.3. společnost: GALMED a.s.
sídlo: Ostrava-Radvanice, Těšínská ul. č.p. 1349, č.or.296, PSČ 716 00
právní forma: akciová společnost
IČ: 47672145
zapsaná v obchodním rejstříku vedeném rejstříkovým soudem v Ostravě, oddíl B, vložka 527.

Společnost GALMED a.s. je 100%ní dceřinou společností České lékárnické, a.s.

Společnost GALMED a.s. se zaměřuje na výrobu léčiv (především volně prodejných přípravků), dále parafarmaceutik (vitamíny, minerály, posilující látky, sirupy, čaje, extrakty, léčebná kosmetika, apod.) a zdravotnického materiálu.

Cílem společnosti GALMED a.s. je vytvořit široké portfolio léčiv, parafarmaceutik a zdravotnického materiálu v sortimentu, který patří mezi běžné, každodenně prodávané a tedy i používané přípravky.

1.2.4.4. společnost: Lekis s.r.o.
sídlo: Ostrava, Radvanice, Těšínská 1349/296, PSČ 716 00
právní forma: společnost s ručením omezeným
IČ: 25356089
zapsaná v obchodním rejstříku vedeném rejstříkovým soudem v Ostravě, oddíl C, vložka 9921.
Podstatný vliv v této společnosti vykonává společnost Česká lékárnická, a.s. (19,7%) ve shodě se společností PHARMOS, a.s. (17,7%).

Společnost Lekis s.r.o. je společnost poskytující komplexní služby sektoru lékárenství. Zajišťuje dodávky informačních technologií a s nimi spojené položení kabelů, dodávky hardwaru, školení, servisu a veškerého spotřebního materiálu. Zajišťuje projekty a montáž komunikačních (počítačových a telefonních) rozvodů.

1.2.4.5. společnost: Pražská lékárnická s.r.o.
sídlo: Theodor 28, 273 08 Pchery
právní forma: společnost s ručením omezeným
IČ: 25633741
zapsaná v obchodním rejstříku vedeném Městským soudem v Praze, oddíl C, vložka 56593.

Společnost je ovládaná mateřskou společností Česká lékárnická, a.s. (23,80% podíl na hlasovacích právech, 50,00 % podíl na ZK).

Společnost Pražská lékárnická s.r.o. (spolu s PHARMACY-distribuce léčiv s.r.o.) distribuuje léčiva do veřejných lékáren na regionálním principu. V rámci uskupení firem kolem České lékárnické, a.s. je tak rozvíjena myšlenka regionální distribuce založené na spolupráci České lékárnické, a.s. a regionálních lékárníků. Společnost PHARMOS, a.s. zajišťuje těmto společnostem logisticko-marketingové zázemí a podporu. V těchto společnostech je prosazován princip Společník s.r.o. – vlastník lékárny – regionální lékárník.

1.2.4.6. společnost: **Jihlavská lékárnická s.r.o.**
sídllo: Ostrava, Radvanice, Těšínská ulice 1349/296, PSČ 716 00
právní forma: společnost s ručením omezeným
IČ: 25534459
zapsaná v obchodním rejstříku vedeném rejstříkovým soudem v Ostravě, oddíl C, vložka 55895.

Společnost je 100 % dceřinou společností PHARMOS, a.s. a je tedy ovládána nepřímo mateřskou společností Česká lékárnická, a.s. (71,9 %).

1.2.4.7. společnost: **Plzeňská lékárnická s.r.o.**
sídllo: Plzeň, K Jezu 32, PSČ 326 00
právní forma: společnost s ručením omezeným
IČ: 25238213
zapsaná v obchodním rejstříku vedeném rejstříkovým soudem v Plzni, oddíl C, vložka 11630.

Společnost je 100 % dceřinou společností PHARMOS, a.s. a je tedy ovládána nepřímo mateřskou společností Česká lékárnická, a.s. (71,9 %).

1.2.4.8. společnost: **PHARMACY – distribuce léčiv s.r.o.**
sídllo: Prostějov, Kojetínská 4219/10, PSČ 796 01
právní forma: společnost s ručením omezeným
IČ: 65139577
zapsaná v obchodním rejstříku vedeném Krajským soudem v Brně, oddíl C, vložka 67308.

Společnost je ovládána přímo mateřskou společností Česká lékárnická, a.s. (51,00 %).

Společnost funguje na stejném principu jako Pražská lékárnická s.r.o. (viz 1.2.3.5.)

1.2.4.9. společnost: **LEKTRANS s.r.o.**
sídllo: Ostrava, Radvanice, Těšínská 1349/296, PSČ 716 00
právní forma: společnost s ručením omezeným
IČ: 27779271
zapsaná v obchodním rejstříku vedeném rejstříkovým soudem v Ostravě, oddíl C, vložka 51568.

Společnost je ovládána přímo mateřskou společností Česká lékárnická, a.s. (52,00 %).

Společnost LEKTRANS s.r.o. byla založena v roce 2006 s cílem převzetí přepravy zboží do lékáren, zdravotnických prodejen a dentálních ordinací na provozech v Ostravě, Brně, Jihlavě a Hradci Králové a zabezpečení poskytování kvalitnějších služeb ve srovnání s externími přepravci.

1.2.4.10. společnost: **PHARMOS, a.s. (Slovensko)**
sídllo: Nitra, Levická 11, Slovensko
právní forma: akciová společnost
IČ: 35974559
zapsaná v obchodním registru Okresního soudu v Nitre, oddíl Sa, vložka 10317/N

Společnost je ovládána přímo mateřskou společností Česká lékárnická, a.s. (50,00 %).

V březnu 2006 získala společnost povolení k distribuci léčiv na území Slovenské republiky. Cílem této společnosti je vybudovat distribuci s celostátním pokrytím, proto kromě centrálního skladu v Nitře otevřela v roce 2009 sklad v Ružomberoku a v červnu 2011 zahájil činnost sklad v Košicích.

1.2.4.11. společnost: Sanovia, a.s. (dříve Moje lékárna, a.s.)
sídl: Ostrava, Radvanice, Těšínská 1349/296, PSČ 716 00
právní forma: akciová společnost
IČ: 28570481
zapsaná v obchodním rejstříku vedeném rejstříkovým soudem v Ostravě, oddíl B, vložka 4102.

Společnost je ovládaná přímo mateřskou společností Česká lékárnická, a.s. (100,00 %).

Moje lékárna je společný projekt sdružení nezávislých lékárníků, kteří se snaží zkvalitnit své služby. Tento projekt je však především portálem s prezentací informací o nemocech, o produktech samoléčby a o zařízeních se zdravotnickou problematikou.

Společnost Sanovia, a.s. zahájila v průběhu roku 2012 provozování vlastních lékáren.

1.2.4.12. společnost: Lektrans Bohemia s.r.o.
sídl: Ostrava, Radvanice, Těšínská 1349/296, PSČ 716 00
právní forma: společnost s ručením omezeným
IČ: 28616600
zapsaná v obchodním rejstříku vedeném rejstříkovým soudem v Ostravě, oddíl C, vložka 34899.

Společnost je ovládaná přímo mateřskou společností Česká lékárnická, a.s. (51,00 %).

Společnost Lektrans Bohemia s.r.o. byla založena v roce 2010 s cílem převzetí přepravy zboží do lékáren od externích přepravců na provozech České Budějovice, Brandýsek a od roku 2012 Tábor.

1.2.4.13. společnost: THERÁPON REAL s.r.o.
sídl: Kopřivnice, Štefánikova 1301, PSČ 742 21
právní forma: společnost s ručením omezeným
IČ: 28615913
zapsaná v obchodním rejstříku vedeném rejstříkovým soudem v Ostravě, oddíl C, vložka 34908.

Společnost je 100 % dceřinou společností THERÁPON 98, a.s. a je tedy ovládaná nepřímo mateřskou společností Česká lékárnická, a.s. (80,00 %).

Předmětem činnosti společnosti THERÁPON REAL s.r.o. je údržba a správa nemovitosti.

1.2.4.14. společnost: SoftPharm s.r.o.
sídl: Ostrava - Radvanice, Těšínská 1349/296, PSČ 716 00
právní forma: společnost s ručením omezeným
IČ: 28656385
zapsaná v obchodním rejstříku vedeném rejstříkovým soudem v Ostravě, oddíl C, vložka 37392.
Společnost je ovládaná přímo mateřskou společností Česká lékárnická, a.s. (51,00 %).

1.2.4.15. společnost: **Pharmedol spol. s r.o.**
sídlo: Praha 6, Československé armády 21/951, PSČ 160 00
právní forma: společnost s ručením omezeným
IČ: 26146878
zapsaná v obchodním rejstříku vedeném Městským soudem v Praze, oddíl C, vložka 74377,
Společnost je 100 % dceřinou společností Pražská lékárnická s.r.o. a je tedy ovládána nepřímo mateřskou společností Česká lékárnická, a.s. (50 %).

1.2.4.16. společnost: **Lékárna V Poštovní, s.r.o.**
sídlo: Ostrava - Radvanice, Těšínská 1349/296, PSČ 716 00
právní forma: společnost s ručením omezeným
IČ: 28705173
zapsaná v obchodním rejstříku vedeném rejstříkovým soudem v Ostravě, oddíl C, vložka 59281
Společnost je 100 % dceřinou společností Sanovia, a.s. a je tedy ovládána nepřímo mateřskou společností Česká lékárnická, a.s. (100 %).

1.2.4.17. společnost: **Lékárna Slunce, s.r.o.**
sídlo: Ostrava - Radvanice, Těšínská 1349/296, PSČ 716 00
právní forma: společnost s ručením omezeným
IČ: 27792668
zapsaná v obchodním rejstříku vedeném rejstříkovým soudem v Ostravě, oddíl C, vložka 51943
Společnost je 100 % dceřinou společností Sanovia, a.s. a je tedy ovládána nepřímo mateřskou společností Česká lékárnická, a.s. (100 %).

1.2.4.18. společnost: **Lékárna Stodůlky s.r.o.**
sídlo: Ostrava - Radvanice, Těšínská 1349/296, PSČ 716 00
právní forma: společnost s ručením omezeným
IČ: 02579979
zapsaná v obchodním rejstříku vedeném Městským soudem v Praze, oddíl C, vložka 221157
Společnost je 50 % dceřinou společností Sanovia, a.s. a je tedy ovládána nepřímo mateřskou společností Česká lékárnická, a.s. (50 %).

1.2.5. Změny ve složení konsolidačního celku v průběhu roku 2015

Společnost Sanovia, a.s. koupila v průběhu roku 2015 padesátiprocentní podíl ve společnosti Lékárna Stodůlky s.r.o. a prodala stoprocentní podíl ve společnosti Lékárna U zlaté koruny s.r.o.

1.2.6. Změny ve složení konsolidačního celku po datu účetní závěrky

K datu 28.6.2016 došlo k nákupu 49%-ho obchodního podílu ve společnosti PHARMACY – distribuce léčiv s.r.o., a to 29% od společnosti TECH PHARMA, a.s. a 20% od pana Martina Cigánka. Společnosti Česká lékárnická, a.s. se tak stala 100% vlastníkem této společnosti.

2. Výchozí podmínky při zpracování účetní závěrky

Konsolidační celek obsahuje mateřský podnik a všechny společnosti s rozhodujícím a s podstatným vlivem.

Konsolidovaná účetní závěrka byla zpracována metodou plné konsolidace na základě faktického nebo právně vykonávaného rozhodujícího vlivu mateřského podniku na řízení nebo provozování vymezených obchodních společností. Konsolidace byla založena na upravených individuálních účetních závěrkách tzv. použití systému přímé konsolidace.

Ekvivalenční metoda nebyla při konsolidaci použita.

Plnou metodou konsolidace byly zahrnuty všechny společnosti zahrnuté do konsolidačního celku České lékárnické uvedené v bodě 1.2. této přílohy.

3. Používané účetní metody, účetní zásady a způsoby oceňování

Mateřská společnost Česká lékárnická, a.s. stanovila konsolidační pravidla, která jsou v souladu se zákonem číslo 563/1991 Sb., o účetnictví v platném znění, vyhláškou č. 500/2002 Sb., kterou se provádějí některá ustanovení zákona o účetnictví a Českým účetním standardem č. 20 Konsolidovaná účetní závěrka.

3.1. Způsoby oceňování majetku

3.1.1. Ocenění dlouhodobého hmotného a nehmotného majetku

Dlouhodobý hmotný majetek (pozemky, budovy a zařízení) a nehmotný majetek (software) je oceňován pořizovací cenou.

Náklady na údržbu a opravy se účtují do nákladů období, v němž byly vynaloženy. Odpisy jsou lineární, vyjma pozemků, které se neodpisují. Na základě předpokládané doby použitelnosti majetku je stanovena doba použitelnosti takto:

<u>Hmotný majetek</u>	<u>doba použitelnosti</u>
Budovy	30 až 50 let
Stroje, přístroje a zařízení	5 až 15 let
Dopravní prostředky	5 až 10 let
Inventář	2 až 10 let

3.1.2. Způsob oceňování pohledávek

Pohledávky jsou rozděleny z hlediska doby splatnosti na dlouhodobé (splatnost delší než 12 měsíců od data účetní závěrky) nebo krátkodobé. Pohledávky jsou oceňovány pořizovací cenou. Rizika jsou pokryta tvorbou opravných položek.

3.1.3. Oceňování zásob

Zásoby jsou oceněny pořizovací cenou. Snížení hodnoty a odpis všech ztrát jsou uznány jako náklady ovlivňující zisk v období, kdy se snížení ocenění nebo ztráta projeví.

3.1.4. Ocenění finančního majetku a majetku v cizích měnách

Veškerý finanční majetek (peníze v hotovosti, peníze na bankovních účtech a ceniny) je oceňován nominální hodnotou. Finanční majetek v cizích měnách (cizí měny na bankovních účtech, zahraniční finanční nástroje) byl k datu účetní závěrky oceněn platným kurzem České národní banky.

3.1.5. Ocenění cenných papírů a majetkových účastí

Mateřská společnost oceňuje cenné papíry a majetkové účasti reálnou cenou (ekvivalencí), pro účely konsolidace jsou tyto účasti vyloučeny spolu s oceňovacími rozdíly.

3.2. Způsoby oceňování závazků

Závazky jsou rozděleny z hlediska doby splatnosti na dlouhodobé (splatnost delší než 12 měsíců od data účetní závěrky) nebo krátkodobé. Závazky jsou vykazovány v nominální hodnotě. Závazky v cizích měnách byly přepočteny k datu účetní závěrky platným kurzem České národní banky.

3.3. Vyloučení účetních případů uskutečněných mezi podniky

Pro účely sestavení konsolidované účetní závěrky byly zpracovány přehledy o vzájemných hospodářských operacích mezi mateřským podnikem a podniky v konsolidačním celku a mezi podniky navzájem. Do přehledů uvedly pouze vzájemné vztahy převyšující v součtu u jednotlivé společnosti a kategorie částku jeden tisíc Kč. Přehledy o vyloučených účetních operacích byly zpracovány samostatně za jednotlivé společnosti v následujícím členění:

- vyloučení vzájemných pohledávek a závazků
- vyloučení vzájemných nákladů a výnosů
- vyloučení vyplacených dividend nebo podílů na zisku
- vyloučení vnitropodnikových účtů přechodných aktiv a pasiv
- vyloučení postoupených pohledávek
- vyloučení nepeněžitých vkladů
- vyloučení nespotebovaných zásob vč. vnitropodnikových marží
- vyloučení vnitroskupinových prodejů dlouhodobého majetku a další operace

3.4. Komponentní metoda odepisování

Tato metoda není v konsolidačním celku České lékárnické použita.

4. Postup zpracování konsolidované účetní závěrky

Zpracování konsolidované účetní závěrky konsolidačního celku Česká lékárnická za rok 2015 postupovalo v následujících etapách:

1. Převzetí údajů z individuálních účetních závěrek jednotlivých společností za účetní období 2015.
2. Vylučování finančních investic mateřského podniku.

3. Vyloučení vzájemných vztahů mezi podniky ve skupině za sledované účetní období.
4. Provedení přepočtu odložené daně u mateřské společnosti.
5. Dokončení konsolidačních úprav (vykázání menšinových podílů a menšinového výsledku hospodaření), vytvoření konečných účetních výkazů konsolidované účetní závěrky.

4.1. Konsolidovaná rozvaha a konsolidovaný výkaz zisků a ztrát

Konsolidovaná rozvaha – ve zkrácené podobě

Aktiva a Pasiva	Stav v běžném účetním období 2015	Stav v minulém účetním období 2014
AKTIVA CELKEM	4 642 301	4 821 799
Dlouhodobý majetek	458 261	390 180
Dlouhodobý nehmotný majetek	63 183	44 378
Dlouhodobý hmotný majetek	382 543	344 302
Dlouhodobý finanční majetek	12 535	1 500
Oběžná aktiva	4 127 171	4 379 528
Zásoby	1 372 124	1 473 558
Pohledávky dlouhodobé	49 657	55 181
Pohledávky krátkodobé	2 563 081	2 775 022
Peníze a peněžní ekvivalenty	142 309	75 767
Ostatní krátkodobá aktiva	56 869	52 091
PASIVA CELKEM	4 642 301	4 821 799
Vlastní kapitál celkem	851 602	778 558
Vlastní kapitál většinový	611 897	558 319
Vlastní kapitál menšinový	239 705	220 239
Základní kapitál celkový	94 500	94 500
Kapitálové fondy a fondy ze zisku	15 058	15 068
Výsledek hospodaření minulých let	448 477	412 879
Většinový výsledek hospodaření běžného účetního období	29 877	11 622
Cizí zdroje celkem	3 763 333	3 991 695
Rezervy	5 878	3 478
Dlouhodobé závazky celkem	36 005	23 042
Krátkodobé závazky celkem	1 886 045	2 112 717
Krátkodobé bankovní úvěry	1 807 764	1 820 360
Bankovní úvěry dlouhodobé	27 641	32 098
Ostatní krátkodobá pasiva	27 366	51 546

Konsolidovaný výkaz zisku a ztráty ve zkrácené podobě

TEXT	Skutečnost v účetním období	
	Běžném 2015	Minulém 2014
Tržby za zboží	12 663 778	12 952 333
Náklady na zboží	12 099 778	12 355 773
Výkony celkem	267 450	306 739
Výkonová spotřeba	305 090	396 968
Přidaná hodnota	526 360	506 331
Konsolidovaný provozní výsledek hospodaření	90 731	63 431
Finanční výnosy	32 303	10 496
Finanční náklady	59 845	45 914
Konsolidovaný finanční výsledek hospodaření	-27 542	-35 418
Daň z příjmů za běžnou činnost	20 378	15 121
Celkový výsledek hospodaření za běžnou činnost (+/-)	42 811	12 892
z toho výsledek menšinový	12 934	1 270
Většinový výsledek hospodaření	29 877	11 622

5. Popis významných položek konsolidované účetní závěrky

5.1. Významné položky v konsolidované rozvaze

5.1.1. Dlouhodobá aktiva

Dlouhodobý hmotný majetek tvoří největší část dlouhodobých aktiv konsolidovaného celku. Největší podíl dlouhodobého hmotného majetku patří společnosti PHARMOS, a.s. (173 390 tis. Kč), což je v porovnání s rokem 2014 (159 549 tis. Kč) nárůst o 8,68 % (tj. 13 841 tis. Kč). Další významné položky v dlouhodobém hmotném majetku evidují společnosti: THERÁPON 98, a.s. 80 590 tis. Kč (stavby – Poliklinika Kopřivnice), THERÁPON REAL s.r.o. 36 336 tis. Kč (stavby – přístavba Polikliniky Kopřivnice), **Nehmotná aktiva** vykazuje v nejvyšším objemu společnost PHARMOS, a.s. ve výši 21 127 tis. Kč. Jedná se především o nedokončený dlouhodobý nehmotný majetek ve výši 15 349 tis. Kč.

Dlouhodobé pohledávky z obchodních vztahů – jedná se o pohledávky se splatností delší než jeden rok ve výši 41 397 tis. Kč, které vykazují oproti roku 2014 mírný nárůst z hodnoty 38 713 tis. Kč. V největší míře je vykazuje společnost PHARMOS, a.s. (27 940 tis. Kč), což je oproti roku 2014 (23 309 tis. Kč) zvýšení o 4 631 tis. Kč (tj. o 19,87 %). Tento nárůst je způsoben zejména přeřazením části poskytovaných půjček a splátkových kalendářů našim odběratelům do kategorie dlouhodobých pohledávek. Tyto pohledávky jsou ve většině případů zajištěny zástavním právem k nemovitosti či směnkou a dle uzavřených smluv i úročeny.

Odloženou daňovou pohledávku vykazuje sedm společností konsolidačního celku v celkové výši 7922 tis. Kč, přičemž nejvyšší hodnotu těchto pohledávek má společnost PHARMOS, a.s. (7 225 tis. Kč). V roce 2014 činila výše těchto pohledávek 226 tis. Kč, došlo tedy k meziročnímu nárůstu o 7 696 tis. Kč.

5.1.2. Krátkodobá aktiva

Zásoby, a to především zboží, tvoří významnou část krátkodobých aktiv. Stav k 31.12.2014 ve výši 1 473 558 tis. Kč zaznamenal v roce 2015 snížení o 101 434 tis. Kč (tj. o 6,88 %) na konečných 1 372 124 tis. Kč.

Nejvýznamnější podíl na tomto poklesu má společnost PHARMOS, a.s., kde v meziročním porovnání došlo k poklesu stavu zásob o 67 748 tis. Kč (z 1 198 590 tis. Kč v roce 2014 na 1 130 842 tis. Kč v roce 2015). Nejvíce se na celkovém objemu zásob podílí společnost PHARMOS, a.s., a to 82,42 % (1 130 842 tis. Kč). K rozvahovému dni byly tvořeny opravné položky k zásobám v celkové výši 980 tis. Kč za konsolidační celek.

Krátkodobé pohledávky vykazují všechny společnosti konsolidačního celku v celkové částce 2 563 081 tis. Kč. Při srovnání s rokem 2014 (2 775 022 tis. Kč) je patrný pokles o 211 941 tis. Kč (tj. o 7,64 %). Snížení stavu pohledávek je podobně jako snížení tržeb za zboží zapříčiněno poklesem stavu pohledávek u společnosti PHARMOS, a.s. Nejvyšší objem pohledávek z obchodních vztahů je ve společnosti PHARMOS, a.s. (1 335 979 tis. Kč), z toho 332 232 tis. Kč po lhůtě splatnosti a 4 571 tis. Kč po lhůtě splatnosti nad 180 dnů. Významná část pohledávek společnosti PHARMOS, a.s. je zastavena ve prospěch bankovních institucí. K rozvahovému dni byl evidován zůstatek opravných položek k pohledávkám v celkové výši 183 160 tis. Kč (z toho 165 770 tvoří opravné položky společnosti PHARMOS, a.s. a 9 726 tis. Kč opravné položky společnosti PHARMOS, a.s. Slovensko).

Peníze a peněžní ekvivalenty ve výši 142 309 tis. Kč vykazují oproti roku 2014 (75 767 tis. Kč) nárůst o 66 542 tis. Kč (tj. o 87,82 %) – jedná se o peněžní prostředky v pokladně, na běžných účtech a na termínovaných vkladech. Další část peněžních ekvivalentů tvoří ceniny (stravenky, kolky). Vysoký objem finanční hotovosti vykazují společnosti PHARMOS, a.s. (84 184 tis. Kč) a Jihlavská lékárnická s.r.o. (23 496 tis. Kč).

Jiná krátkodobá aktiva představují časové rozlišení (náklady a příjmy příštích období). Jedná se o částku ve výši 56 869 tis. Kč za konsolidovaný celek. V meziročním srovnání s rokem 2014 (52 091 tis. Kč) došlo k nárůstu o 4 778 tis. Kč (tj. o 9,17 %).

5.1.3. Vlastní kapitál většinový

Po přerozdělení celkového vlastního kapitálu na většinové a menšinové vlastníky zjistíme, že **většinový vlastní kapitál** v částce 611 897 tis. Kč se proti stavu k 31.12.2014 (558 319 tis. Kč) zvýšil o 53 578 tis. Kč. (tj. o 9,60 %), a to zejména vlivem navýšení hodnoty výsledku hospodaření minulých let.

První položkou většinového vlastního kapitálu je **základní kapitál** mateřské společnosti (94 500 tis. Kč). Základní kapitál tvoří 18 900 kmenových akcií na jméno v listinné podobě ve jmenovité hodnotě 5 000,- Kč.

Kapitálové fondy ve výši 15 058 tis. Kč tvoří zejména emisní ážio. Je vykazováno u společnosti Česká lékárnická, a.s. ve výši 15 058 tis. Kč a vzniklo v roce 2002 při navýšení základního kapitálu společnosti PHARMOS, a.s.

Rezervní fondy a ostatní fondy ze zisku jsou ve výši 25 500 tis. Kč a zůstaly meziročně beze změn. Rezervní fond tvoří 22 273 tis. Kč z celkové hodnoty fondů a zbylou část ve výši 3 227 tis. Kč představují statutární a ostatní fondy.

Největší položkou vlastního kapitálu je **výsledek hospodaření minulých let** ve výši 448 477 tis. Kč. Tento hospodářský výsledek byl meziročně zvýšen oproti roku 2014 (412 879 tis. Kč) o 35 598 tis. Kč. Dále byl vytvořen **většinový hospodářský výsledek běžného roku** ve výši 29 877 tis. Kč, což je meziroční nárůst o 18 255 tis. Kč (tj. o 157,07 %).

5.1.4. Vlastní kapitál menšinový

Menšinový vlastní kapitál činí celkem 239 705 tis. Kč, z toho **menšinový výsledek hospodaření představuje** hodnotu 12 934 tis. Kč. V roce 2014 byla hodnota menšinového vlastního kapitálu 220 239 tis. Kč (navýšení o 19 466 tis. Kč – tj. o 8,84 %) a výše menšinového zisku činila 1 270 tis. Kč (nárůst o 11 664 tis. Kč). **Menšinovým vlastníkům** byly v roce 2015 vyplaceny podíly na zisku ve výši 7 913 tis. Kč.

5.1.5. Cizí zdroje

Dlouhodobé závazky celkem činí 36 005 tis. Kč, což je v porovnání s rokem 2014 (23 042 tis. Kč) zvýšení o 12 963 tis. Kč. Jedná se o závazky se splatností delší než jeden rok a odložený daňový závazek. Dlouhodobé závazky tvoří 0,96 % celkové hodnoty cizích zdrojů. Meziroční nárůst u této položky je způsoben zejména zvýšením na řádku **jiné závazky**, kde společnosti LEKTRANS s.r.o. a Lektrans Bohemia s.r.o. evidují dlouhodobé úvěry na vozidla a dlouhodobé leasingové splátky.

Největší položku **krátkodobých závazků** tvoří bankovní úvěry a výpomoci ve výši 1 807 764 tis. Kč a závazky z obchodních vztahů ve výši 1 779 309 tis. Kč. Závazky z obchodních vztahů meziročně poklesly o 161 064 tis. Kč (tj. o 8,30 %) a krátkodobé bankovní úvěry zaznamenaly snížení o 12 596 tis. Kč (tj. o 0,69 %). Snížení stavu závazků i bankovních úvěrů je zapříčiněno poklesem stavu těchto pasív u společnosti PHARMOS, a.s.

Položka **dlouhodobých bankovních úvěrů** ve výši 27 641 tis. Kč je tvořena úvěry:

Společnosti Česká lékárnická, a.s. na nákup nemovitosti – skladový areál včetně pozemků v Plzni (úvěr byl poskytnut GE Money Bank, a.s., je zajištěn zástavou kupované nemovitosti a poslední splátka bude uhrazena v roce 2019). Zůstatek k 31.12.2015 činil 5 423 tis. Kč, v roce 2015 bylo splaceno 2 034 tis. Kč.

Společnosti THERAPON REAL s.r.o. pro účely financování výstavby budovy (úvěr byl poskytnut Českou spořitelnou, a.s., je zajištěn zástavou pozemku, nemovitostí, pohledávkami, blankosměnkou, zástavou obchodního podílu a poslední splátka bude uhrazena v roce 2021). Zůstatek k 31.12.2015 činil 16 509 tis. Kč, v roce 2015 bylo splaceno 2 491 tis. Kč.

Společnosti Lekis s.r.o. na financování nového produktu - pohledávek vzniklých na základě smluv o pronájmu hardware, software, datové a servisní podpore a smluv obdobného charakteru. Revolvingový úvěr byl poskytnut Raiffeisenbank, a.s. a je zajištěn zástavou pohledávek a blankosměnkou, poslední splátka bude uhrazena v roce 2016. Maximální výše úvěru činí 9,2 mil. Kč. Zůstatek k 31.12.2015 činil 5 709 tis. Kč, v roce 2015 navýšeno čerpání o 310 tis. Kč.

Časové rozlišení zahrnuje výdaje a výnosy příštích období. K 31.12.2014 tvořil zůstatek časového rozlišení částku 51 546 tis. Kč, což oproti roku 2015 (27 366 tis. Kč) znamená snížení o 24 181 tis. Kč. Nejvýraznější podíl na této položce má společnost PHARMOS, a.s. (výdaje příštích období – konsignační sklady a výdaje příštích období – běžné sklady).

5.2. Významné položky v konsolidovaném výkazu zisku a ztráty

5.2.1. Provozní náklady a provozní výnosy

Z **prodeje zboží** vytvořily v r. 2015 podniky skupiny Česká lékárnická zisk ve výši 564 000 tis. Kč, což je v porovnání s rokem 2014 (596 560 tis. Kč) pokles o 32 560 tis. Kč (tj. o 5,46 %). Tržby z prodeje zboží v nekonsolidovaném vyjádření za konsolidační celek činily v roce 2015 14 727 411 tis. Kč. Po odečtení vztahů realizovaných v konsolidační skupině dostaneme částku 12 663 778 tis. Kč, ve skupině byly tedy v průběhu roku 2015 realizovány tržby z prodeje zboží ve výši 2 063 633 tis. Kč (tj. 14,01 %).

Mezi podniky ze skupiny, které meziročně zvýšily své tržby z prodeje zboží, patří zejména: Jihlavská lékárnická s.r.o. (538 762 tis. Kč) a Pražská lékárnická s.r.o. (678 353 tis. Kč). Celkově došlo k poklesu tržeb z prodeje zboží a současně nákladů na prodané zboží. Důvodem byl meziroční pokles tržeb společnosti PHARMOS, a.s., PHARMOS, a.s. Slovensko, PHARMACY – distribuce léčiv s.r.o.

Celkové konsolidované **výkony** všech podniků skupiny Česká lékárnická dosáhly v roce 2015 částky 267 450 tis. Kč. V porovnání s rokem 2014 (306 739 tis. Kč), došlo k meziročnímu poklesu o 39 289 tis. Kč (tj. o 12,81 %). Snížení výkonů je způsobeno především snížením tržeb za prodej vlastních výrobků společnosti GALMED, a.s. Před vyloučením konsolidačních vztahů činila výše výkonů realizovaných v roce 2015 částku 461 208 tis. Kč – ve skupině tedy bylo vyloučeno 193 758 tis. Kč (tj. 42,01 %). Nejvýznamnější položky v konsolidační skupině plynou za tržby za prodej vlastních výrobků (GALMED a.s.) vedení konsignačních skladů a odměny za

poskytnutá data (PHARMOS, a.s.), zdravotní výkony fakturované lékaři zdravotním pojišťovnám (THERÁPON 98, a.s.), za servis programů (Lekis s.r.o.) a za fakturaci marketingových služeb (Sanovia, a.s.)

V roce 2015 došlo ke snížení výkonové spotřeby na částku 305 090 tis. Kč, a to z částky 396 968 tis. Kč vykázané v roce 2014, tj. pokles o 23,15% (91 878 tis. Kč). Snížení se týká jak položky **spotřeba materiálu a energie** (174 669 tis. Kč v roce 2014, 109 640 tis. Kč v roce 2015) tak i položky **služby** (222 299 tis. Kč v roce 2014, 195 450 tis. Kč v roce 2015). Na snížení spotřeby materiálu a energie má největší podíl společnost GALMED a.s., u níž se zároveň s poklesem tržeb za prodej vlastních výrobků a služeb snížily i náklady (spotřeba materiálu), a to z 88 977 tis. Kč v roce 2014 na 36 614 tis. Kč v roce 2015, tj. pokles o 52 363 tis. Kč (58,85%). Na snížení nákladů na služby měly v roce 2015 největší vliv společnosti: Sanovia, a.s. a PHARMOS, a.s. Slovensko

Při porovnání provozního výsledku s minulým obdobím zjistíme, že se v roce 2015 vytvořená **přidaná hodnota** (526 360 tis. Kč) zvýšila o 20 029 tis. Kč (tj. o 3,96 %), zejména vlivem snížení výkonové spotřeby (viz předchozí odstavec).

Osobní náklady ve výši 359 510 tis. Kč zaznamenaly oproti roku 2014 (354 823 tis. Kč) v absolutní hodnotě zvýšení o 4 687 tis. Kč (tj. o 1,32 %). Zároveň došlo k meziročnímu nárůstu počtu zaměstnanců o 1,88%.

U položky **změna stavu rezerv a opravných položek v provozní oblasti** došlo z důvodu snížení tvorby opravných položek k pohledávkám u společností PHARMOS, a.s. a PHARMOS, a.s. Slovensko a Plzeňská lékárnická s.r.o. k výraznému poklesu z 38 982 tis. Kč v roce 2014 na 18 034 tis. Kč v roce 2015, tj. o 20 948 tis. Kč. Zatímco společnost PHARMOS, a.s. Slovensko vytvořila za rok 2015 opravné položky k pohledávkám ve výši 2 053 tis. Kč, společnost PHARMOS, a.s. ve výši 17 158 tis. Kč.

K významnému meziročnímu nárůstu došlo u položek **„ostatní provozní výnosy“** (639 642 tis. Kč rok 2014, 684 974 tis. Kč rok 2015) a **„ostatní provozní náklady“** (628 150 tis. Kč rok 2014, 686 869 tis. Kč rok 2015). Toto zvýšení je způsobeno navýšením objemu účtovaného faktoringu u společnosti PHARMOS, a.s. Slovensko.

Provozní hospodářský výsledek se meziročně zvýšil o 27 300 tis. Kč (tj. o 43,04%) a byl vykázan ve výši 90 731 tis. Kč.

5.2.2. Finanční náklady a finanční výnosy

Řádek **„ostatní finanční výnosy“** je součtem veškerých finančních výnosů podniků skupiny Česká lékárnická (kurzové rozdíly a ostatní finanční výnosy). Výše těchto finančních výnosů roku 2015 (20 605 tis. Kč) zaznamenala oproti roku 2014 (10 083 tis. Kč) nárůst o 10 522 tis. Kč. Zvýšení výnosů je způsobeno zejména nárůstem realizovaných kurzových zisků společnosti PHARMOS, a.s.

Položka **„ostatní finanční náklady“** zahrnuje veškeré finanční náklady konsolidačního celku (tvorbu rezerv a opravných položek ve finanční oblasti, kurzové rozdíly a ostatní finanční náklady – zejm. bankovní poplatky). K 31.12.2015 vykázal konsolidační celek finanční náklady ve výši 13 605 tis. Kč. K 31.12.2014 činila tato nákladová položka 8 367 tis. Kč. Zvýšení nákladů v roce 2015 bylo zejména ovlivněno nárůstem kurzových ztrát realizovaných společností PHARMOS, a.s.

K mírnému poklesu finančních nákladů došlo také v oblasti **nákladových úroků**, celkově o 2 264 tis. Kč (tj. o 5,96 %), a to vlivem snížení úvěrových rámců společnosti PHARMOS, a.s. V roce 2014 dosahovaly nákladové úroky výše 38 004 tis. Kč, k 31.12.2015 výše 35 740 tis. Kč.

5.2.3. Daň z příjmů za běžnou činnost

Podniky konsolidačního celku vykázaly v r. 2015 **splatnou daň z příjmů právnických osob** v celkové částce 23 421 tis. Kč, došlo tedy k meziročnímu nárůstu z částky 10 952 tis. Kč o 12 469 tis. Kč.

5.2.4. Konsolidovaný výsledek hospodaření

Celkový výsledek hospodaření činí zisk celkem 42 811 tis. Kč, z čehož 12 934 tis. Kč tvoří výsledek hospodaření připadající menšinovým vlastníkům a 29 877 tis. Kč většinový hospodářský výsledek. V roce 2014 činil celkový hospodářský výsledek 12 892 tis. Kč, z toho 1 270 tis. Kč hospodářský výsledek menšinový a 11 622 tis. Kč výsledek hospodaření připadající většinovým vlastníkům.

5.3. Významné položky ve výkazu o změnách vlastního kapitálu

Výkaz o změnách vlastního kapitálu

	Základní kapitál	Kapitálové fondy	Fondy ze zisku	Zisk (ztráta) minulého období	Zisk (ztráta) běžného období	Menšinový vlastní kapitál celkem	Vlastní kapitál celkem
Počáteční stav k 1. 1. 2014	93 315	15 058	25 500	418 669	12 560	224 565	789 667
Konsolidační úpravy		10		-18 350		-4 326	-22 666
Výsledek hospodaření běžného období					11 622		11 622
Rozdělení většinového HV 2013				12 560	-12 560		0
Vlastní akcie	-65						-65
Zůstatek k 31. 12. 2014	93 250	15 068	25 500	412 879	11 622	220 239	778 558
Většinový vlastní kapitál k 31. 12. 2014 celkem:							558 319

	Základní kapitál	Kapitálové fondy	Fondy ze zisku	Zisk (ztráta) minulého období	Zisk (ztráta) běžného období	Menšinový vlastní kapitál celkem	Vlastní kapitál celkem
Počáteční stav k 1. 1. 2015	93 250	15 068	25 500	412 879	11 622	220 239	778 558
Konsolidační úpravy		-10		23 976		19 466	43 432
Výsledek hospodaření běžného období					29 877		29 877
Rozdělení většinového HV 2014				11 622	-11 622		0
Vlastní akcie	-265						-265
Zůstatek k 31. 12. 2015	92 985	15 058	25 500	448 477	29 877	239 705	851 602
Většinový vlastní kapitál k 31. 12. 2015 celkem:							611 897

Přehled o změnách vlastního kapitálu popisuje podrobně všechny položky většinového vlastního kapitálu během účetního období roku 2015. Hodnota většinového kapitálu se oproti roku 2014 (558 319 tis. Kč) zvýšila o 53 578 tis. Kč (tj. o 9,60 %) na 611 897 tis. Kč.

V porovnání s rokem 2014 (220 239 tis. Kč) došlo také k nárůstu výše menšinového vlastního kapitálu o 8,84 % (tj. o 19 466 tis. Kč) na konečnou hodnotu 239 705 tis. Kč.

6. Ostatní informace ke konsolidované účetní závěrce za r. 2015

Informace o významných soudních sporech

Společnosti PHOENIX International Beteiligungs GmbH byly v průběhu roku 2015 ke Krajskému soudu v Ostravě podány Návrhy na vyslovení neplatnosti usnesení valné hromady společnosti PHARMOS, a.s. ze dne 15.5.2015, ze dne 11.8.2015 a ze dne 27.8.2015. Žalovanými jsou společnosti PHARMOS, a.s. a Česká lékárnická, a.s. Dne 25.2.2016 byl Krajským soudem v Ostravě Návrh na vyslovení neplatnosti usnesení Valné hromady ze dne 15.5.2015 zamítnut. Další žaloby a výzva podané společností PHOENIX International Beteiligungs GmbH probíhají a v tuto chvíli ještě nejsou k dispozici rozhodnutí soudů. Společnost Česká lékárnická považuje jednání společností PHOENIX International Beteiligungs GmbH za obstrukční se snahou poškodit dobré jméno společnosti.

Nejvýznamnější položky konsolidovaných výnosů z běžné činnosti

	2015			2014		
	Celkem	Tuzemsko	EU	Celkem	Tuzemsko	EU
Tržby za prodej zboží	12 663 778	12 102 194	561 584	12 952 333	12 323 646	628 687
Tržby za vl.výrobky a služby	263 591	254 778	8 813	296 748	288 614	8 134
Tržby z prodeje dl.majetku	3 205	3 205	0	3 804	3 804	0
Ostatní provozní výnosy	684 974	684 974	0	639 642	639 642	0

Informace o celkových odměnách za auditorské služby podle uzavřených smluv bez DPH

	2015	2014
Audit účetní jednotky	1 689	1 708
Daňové poradenství	47	91
Neauditní služby	0	0
Celkem	1 736	1 799

Zaměstnanci společnosti

	2015	2014
Průměrný počet zaměstnanců v konsolidační skupině	1 029	1 010
- z toho počet řídících pracovníků	114	110
Mzdové náklady řídících pracovníků	41 595	44 203

V roce 2015 byly vyplaceny odměny členům statutárních orgánů výši 5 937 tis. Kč a členům dozorčích orgánů ve výši 364 tis. Kč.

Informace o dceřiné společnosti v zahraničí

Mateřská společnost má 50% podíl ve společnosti PHARMOS, a.s. (Slovensko).

Pro účely konsolidace byl proveden přepočet výkazů uvedených v EUR této společnosti za použití kurzu ČNB k 31.12.2015 a průměrného kurzu ČNB za rok 2015 pro výkaz zisku a ztrát.

Výdaje vynaložené v průběhu účetního období na výzkum a vývoj

Ve sledovaném ani v předchozím účetním období nebyly v účetní jednotce vynaloženy finanční prostředky na vývoj a výzkum.

Aktivita v oblasti ochrany životního prostředí

Ve sledovaném ani v předchozím účetním období nebyly v účetní jednotce prováděny žádné činnosti v oblasti ochrany životního prostředí nad rámec požadovaný souvisejícími zákony.

Prohlášení zpracovatelů

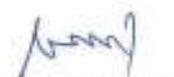
Zpracovatelé konsolidované účetní závěrky prohlašují, že k jejímu zpracování vynaložili veškerou přiměřenou odbornou péči.

V Ostravě 31.8.2016

Statutární orgán mateřské společnosti:



PharmDr. Jiří Korta
předseda představenstva



PharmDr. Petr Nalevajka
člen představenstva

ZPRÁVA NEZÁVISLÉHO AUDITORA
určená akcionářům mateřské společnosti
Česká lékárnická, a. s.

Provedli jsme audit přiložené konsolidované účetní závěrky mateřské společnosti Česká lékárnická, a. s., která se skládá z konsolidované rozvahy k 31.12.2015, konsolidovaného výkazu zisku a ztráty za rok končící 31.12.2015 a konsolidované přílohy této účetní závěrky, která obsahuje popis použitých podstatných účetních metod a další vysvětlující informace. Údaje o mateřské společnosti Česká lékárnická, a. s. jsou uvedeny v příloze této konsolidované účetní závěrky.

Odpovědnost statutárního orgánu účetní jednotky za konsolidovanou účetní závěrku

Statutární orgán mateřské společnosti Česká lékárnická, a. s. je odpovědný za sestavení konsolidované účetní závěrky, která podává věrný a poctivý obraz v souladu s českými účetními předpisy a za takový vnitřní kontrolní systém, který považuje za nezbytný pro sestavení konsolidované účetní závěrky tak, aby neobsahovala významné (materiální) nesprávnosti způsobené podvodem nebo chybou.

Odpovědnost auditora

Naši odpovědnost je vyjádřit na základě našeho auditu výrok k této konsolidované účetní závěrce. Audit jsme provedli v souladu se zákonem o auditorech, mezinárodními auditorskými standardy a souvisejícími aplikačními doložkami Komory auditorů České republiky. V souladu s těmito předpisy jsme povinni dodržovat etické požadavky a naplánovat a provést audit tak, abychom získali přiměřenou jistotu, že konsolidovaná účetní závěrka neobsahuje významné (materiální) nesprávnosti.

Audit zahrnuje provedení auditorských postupů k získání důkazních informací o částkách a údajích zveřejněných v konsolidované účetní závěrce. Výběr postupů závisí na úsudku auditora, zahrnujícím i vyhodnocení rizik významné (materiální) nesprávnosti údajů uvedených v konsolidované účetní závěrce způsobené podvodem nebo chybou. Při vyhodnocování těchto rizik auditor posoudí vnitřní kontrolní systém relevantní pro sestavení konsolidované účetní závěrky podávající věrný a poctivý obraz. Cílem tohoto posouzení je navrhnout vhodné auditorské postupy, nikoli vyjádřit se k účinnosti vnitřního kontrolního systému účetní jednotky. Audit též zahrnuje posouzení vhodnosti použitých účetních metod, přiměřenosti účetních odhadů provedených vedením i posouzení celkové prezentace konsolidované účetní závěrky.

Jsme přesvědčeni, že důkazní informace, které jsme získali, poskytují dostatečný a vhodný základ pro vyjádření našeho výroku.

Výrok auditora

Podle našeho názoru konsolidovaná účetní závěrka podává věrný a poctivý obraz aktiv a pasiv společnosti Česká lékárnická, a. s. k 31.12.2015 a konsolidovaných nákladů, konsolidovaných výnosů a konsolidovaného výsledku jejího hospodaření a peněžních toků za rok končící 31.12.2015 v souladu s českými účetními předpisy.

Ostatní informace

Za ostatní informace se považují informace uvedené v konsolidované výroční zprávě mimo konsolidovanou účetní závěrku a naši zprávu auditora. Za ostatní informace odpovídá statutární orgán společnosti.

Naš výrok ke konsolidované účetní závěrce se k ostatním informacím nevztahuje, ani k nim nevydáváme žádný zvláštní výrok. Přesto je však součástí našich povinností souvisejících s ověřením konsolidované účetní závěrky seznámení se s ostatními informacemi a zvážení, zda ostatní informace uvedené v konsolidované výroční zprávě nejsou ve významném (materiálním) nesouladu s konsolidovanou účetní závěrkou či našimi znalostmi o účetní jednotce získanými během ověřování konsolidované účetní závěrky, zda je konsolidovaná výroční zpráva sestavena v souladu s právními předpisy nebo zda se jinak tyto informace nejeví jako významné (materiálně) nesprávné. Pokud na základě provedených prací zjistíme, že tomu tak není, jsme povinni zjištěné skutečnosti uvést v naší zprávě.

V rámci uvedených postupů jsme v obdržených ostatních informacích nic takového nezjistili.

V Ostravě dne 1. září 2016

Za firmu **AUDIT PROFESIONAL, spol. s r. o.**
Jurečkova 643/20, Moravská Ostrava, 702 00
oprávnění KA ČR č. 64

Ing. Jana Krkošková, auditorka
oprávnění KA ČR č. 1293
jednatelka společnosti

